

はじめに

JA八千代市は、情報開示を通じて経営の透明性を高めるとともに、当 JAの主な事業の内容や組織概要、経営の内容などについて、利用者のためにわかりやすくまとめたディスクロージャー誌「DISCLOSURE2019~JA八千代市の現況~」を作成いたしました。

皆様が当 JA の事業をさらにご利用いただくための一助として、ぜひ一読いただきますようお願い申し上げます。

今後とも一層のご理解とご支援を賜りますようお願い申し上げます。

平成 31 年 4 月 八千代市農業協同組合

沿革

JA 八千代市は昭和 40 年に旧大和田町・睦・阿蘇の 3 農協が合併し、八千代町中央農協として誕生。その後大和田西部農協を吸収、千葉地区サービスステーション(農機具・水道 SS)の事業譲渡を受け、昭和 42 年の市制施行に伴い八千代市農業協同組合と名称変更をしました。平成4年には農協の愛称を CI の一環で全国統一の JA と改め JA 八千代市としました。

発足以来53年間八千代市内を営業区域として、組合員及び地域住民の皆様にゆとりと潤いを与えられる「親しまれるJA」を目指し事業展開をし、ご利用者の皆様と共に歩んで参りました。



JA 八千代市のプロフィール

口設立 昭和 40 年 5 月

口本店所在地 八千代市大和田新田 640-1

□出資金7.5 億円

□総資産 654 億円

口単体自己資本比率 13.89%

口組合員数 4,123 名 \angle 1,620 名 (正組合員) 2,503 名 (准組合員)

□役員数 26名 / 4名(常勤) 22名(非常勤)

□職員数 / 78名(正職員) 8名(嘱託) 18名(パート)

□支店 5支店(本店・睦・阿蘇・勝田台・大和田)

目 次

	ご	あ	い																														
	1	-	経	営	理	念													٠.	٠.				 				 		٠.			1
	2		-																														
	3		経	営	管	理	体	制																 				 		٠.			1
	4		事	業	の	概	況	(平	成	3()	丰原	隻)					٠.	٠.				 				 		٠.	2	~	3
	5		農	業	振	興	活	動		٠.			٠.			٠.		٠.	٠.	٠.				 				 		٠.	4	~	6
	6		_																												7		
	7																														~		
	8																																
	9	-			-	-																									~		
1	0			_																											~		
		Ι																													~		
		1				_																											
		2																															
		3																													~		
		4		. —																											~		
		5			-																										٠.		
		6	-																												~		
		7		財	務	諸	表	の	正	確	性	等	に	か	か	る	確	認		٠.	٠.	•	•	 	٠.		•	 ٠.	٠.	٠.	٠.	4	8
		Π																													~		
		1	-	最	近	の	5	事	業	年	度	の	主	要	な	経	営	指	標		٠.	•	•	 • •	• •		•	 ٠.	٠.	٠.		4	9
		2																															
		3	-																														
		4		党	取	•	支	払	杊	思	の	増	減	額			• •	• •				•	•	 		•	•	 		٠.		5	1
				_	عللد	_	Loπ	, _																					_	_		_	_
		Ⅲ		-	-																										~		
																															~		
																															~		
																															 ~		
		`	4																														
			5																												~ ~		
		,	1	•																													
		•	2				-																					 • •			• •	О	2
		(3)	介 #																									_		6	2
		1	1	١	六年		亚	祖	及の	ひを	土	心	悍	古古	平	<u>址</u>	平		木	· 作 ·	声		•	 			•	 				0	ა ე
			4																														
		(O)	区区	ᇧ	六	/Ħ	木厂	×	ボコ											-		 	٠.		•	 				O	J

;	3.	農	業	関	連	事	業	取	扱	実	績		٠.	•		٠		٠		•	٠.	•	٠.			•		•	٠.		•	 6	4	~	6	5
	(-	1)																																		
	(2	2)																																		
	(3	3)																																		
	(4	1)																																		
	(5	5)	資	産	管	理	事	業	取	扱	実	績	٠.								٠.											 			6	5
I	7																																	٠.		
	1 .			-																																
	2 .	貯	貸	率	•	貯	証	率		٠.	٠.			•								•						٠			•	 ٠.	٠.		6	6
7	7																																	~		
	1 .																																	~		
:	2 .			-	-		-					-		_		-																		~		
;	3 .																																	~		
	4 .	信	用	IJ	ス	ク	削	減	手	法	に	関	す	Š	5 =	事	項	•	٠.		٠.	•						٠				 7	5	~	7	6
ļ	5.																																	٠.		
(ô.	証	券	化	エ	ク	ス	ポ	<u> </u>	ジ	ヤ	_	1=	. 関	7	す	る	事	Į	頁		•				•						 	٠.	٠.	7	6
•	7.	出	資	そ	の	他	٦	れ	に	類	す	る	エ	ク	, ;	ス	ボ	<u> </u>	- 5	ジ	ヤ	_	- (Ξ	関	す	- 7	3	事	IJ	Į	 7	7	~	7	8
:	8 .	金	利	IJ	ス	ク	に	関	す	る	事	項	٠.								٠.											 			7	9
1	1 .																																	~		
	Ι.																																			
	Ι.																																			
1	Ι.	-	-																																	
Ι	٧.																																			
7	٧.																																			
7	Л.																																			
7	Л.	沿	革	•	あ	ゅ	み																									 			8	4
V	Ⅲ.	店	舗	等	の	ご	案	内		٠.	٠.																					 ٠.			8	5

ごあいさつ



八千代市農業協同組合 代表理事組合長

藤代清文

平素は、JA 八千代市に格別のご理解とご協力を賜り、厚く御礼申し上げます。

当JAでは、情報開示を通じて経営の透明性を高めるとともに、皆様の一層のご理解を深めていただくために、主な事業の内容や組織概要、経営内容などについて、利用者の皆様のために分かり易くディスクロージャー誌を作成いたしました。

JA グループは平成 30 年に開催された第 37 回 JA 千葉県大会において、「食と農を基軸として地域に根ざした協同組合の確立」をスローガンに「農業者の所得増大」と「農業生産の拡大」へのさらなる挑戦、「地域の活性化」へのさらなる貢献、「組合員のアクティブ・メンバーシップ」の確立、「自己改革の実践を支える JA の経営基盤」のさらなる強化に取り組むことを掲げ、自己改革に取組む事を決議しました。JA 八千代市においても、平成 28 年度~平成 30 年度の「中期 3 か年経営計画」や昨年策定した「第 3 次農業振興計画」にもとづき、組合員や地域住民に必要とされる JA を日々目指しています。

現在、「JA の自己改革に関する組合員調査」が全国で行われており、平成 33 年 3 月末には政府による JA 自己改革の実施状況等調査の期限を迎え、准組合員事業利用のあり方について検討・結論がなされます。JA の総合事業は、生産者をトータルサポートする為、農業関連事業・直売事業・信用事業・共済事業・生活関連事業等、多岐に亘って展開されています。この総合事業こそが JA のあるべき姿で有り、組合員他利用者の利便性が確保されるものと考えます。JA 八千代市は組合員の生産活動を支援し「農業生産の拡大」と「農業者の所得増大」に尽力します。さらに金融部門では都市型農協という特性を活かして資金力強化による経営基盤の強化に努めてまいります。

JA の自己改革活動を通じてより一層のサービスの向上に努め、JA と正組合員・ 准組合員が一体となり、地域振興に寄与できる愛される JA を目指して役職員共々取 り組んで参りますので、尚一層のご指導ご支援を賜りますようお願い申し上げます。 結びに、皆様方のご健康とご多幸をお祈り申し上げ、挨拶といたします。

1. 経営理念

- ・JA 八千代市は、農業振興を通じて、「食」と「農」と「緑」を守り、かけがえのない自然を次世代に引き継ぎます。
- ・JA 八千代市は、地域のみなさまとともに生き、地域のみなさまとの共感の中で、心ふれあう地域づくりに取り組みます。
- ・JA 八千代市は、高い倫理観と責任感を持ち、地域社会に貢献できる事業と組織づくりに取り組みます。

2. 経営方針

・農業振興と地域社会への貢献

農業をめぐる環境は農業従事者の高齢化等極めて厳しい状況になっています。JAには、地域農業の特性を活かした基本目標を設定し、これらの実践を通じて農家所得の向上、地域の活性化等が求められます。当JAは、「夢と活力ある農業・地域社会」の実現のため、地域特性を活かした農業振興と心のゆたかさを実感できる生活環境の提供に努めます。

・組合員と消費者の満足度向上

JA は日常生活のあらゆる場面に密着した事業を営んでいます。各種商品やサービスが多様化・高度化するなかで、利用者のニーズは安全、安心でかつ健康志向になってきており、またゆとりを重視する傾向が見られます。当 JA は、JA が提供するサービスの質を高め、組合員と消費者のニーズに応えた、真心のこもった商品・サービスの提供に努めます。

・信頼と期待に応える経営

JA は組合員・地域利用者から顧客満足度の向上と安全性が求められています。当 JA は、「農業・地域に貢献できる質の高いサービス」と「強靱な経営体質」「透明感のある組織運営」を構築するため、財務体質の健全性向上に努め、リスク管理態勢の確立とコンプライアンスを重視した職場づくりに取り組みます。

中期3か年経営計画策定にあたって

現在、「JAの自己改革に関する組合員調査」が全国で行われており、平成33年3月末には政府によるJA自己改革の実施状況等調査の期限を迎え、准組合員事業利用のあり方について検討・結論がなされます。そのような中、平成30年に開催された第37回JA千葉県大会において、「食と農を基軸として地域に根ざした協同組合の確立」をスローガンに「農業者の所得増大」と「農業生産の拡大」へのさらなる挑戦、「地域の活性化」へのさらなる貢献、「組合員のアクティブ・メンバーシップ」の確立、「自己改革の実践を支えるJAの経営基盤」のさらなる強化に取り組むことを掲げ、自己改革に取組むことが決議されたことを受け、当JAは中期3か年計画(平成31年~33年)を策定し、地域振興に寄与できる愛されるJAを目指し、経営基盤の強化に努め、取り組んで参ります。

3. 経営管理体制

◇経営執行体制

当 JA は農業者により組織された協同組合であり、「総会」の決定事項を踏まえ、総会において選出された理事により構成される「理事会」が業務執行を行っています。また、総会で選任された監事が理事会の決定や理事の業務執行全般の監査を行っています。

信用事業については専任担当の理事を置くとともに、農業協同組合法第30条に規定する常勤監事及び員外監事を設置し、ガバナンスの強化を図っています。

4. 事業の概況 (平成30年度)

金融危機の影響を受けた景気の後退により農畜産物価格は低迷し、平成 30 年度の JA の事業を取り巻く環境は、依然厳しいものとなっております。

また、一方で食の安全や信頼を脅かす不祥事が多発し、安全・安心志向がますます高ま りを見せました。こうした中、当組合の財務状況については、自己資本の増強と不良債権 の処理に取り組んできたことから自己資本比率は13.89%(前年度対比0.23ポイント減) となり、不良債権比率は2.64%(前年度対比0.22ポイント減)となっております。

また、ALM 委員会の機能を強化しリスク管理態勢を強化するとともに、法令等を遵守 する職場風土の構築をめざしコンプライアンス委員会の設置など、役員が先頭に立ったコ ンプライアンスプログラムに基づく実践に取り組んで参りました。また、組合長に直属し た内部監査室による内部監査を実施して参りました。

収支面では事業利益が前年度対比△10,740 千円(10.80%減)と、減益となったほか、 経常利益は前年度対比△14,001 千円(10.47%減)となり、当期剰余金は83,784 千円とな りました。

主な事業活動と成果については以下の通りです。

信用事業

貯金につきましては、昨年の定期貯金キャンペーンや年金受給口座拡大などにより総 貯金は前年対比 100.5%となり、貸出金は住宅ローンの伸張や各種農業資金、事業性資金 に取り組んだ結果、前年対比99.6%、貯貸率は47.0%となりました。

② 共済事業

複合渉外職員が中心となり、ひと・いえ・くるまの各分野で普及拡大を図りま した。3Q 訪問を通じて次世代・次々世代への接点強化を実施。また、はじまる 活動により地域への保障拡充に努めた結果、長期共済保有高は前年対比 101.7%、 推進総合ポイント 360 万点を挙げ、指標目標に対して 122.4%となり、目標達成と なりました。

共済の新規契約高等については、以下のとおりです。

<新契約高等>

満期(終身)共済金額合計

1,845,961 千円

保障共済金額合計

21,354,771 千円

新規共済契約者数 (長期共済および自動車共済合計) 156人 新規被共済者数 生命総合共済(年金共済を除く)

80 人

年金共済 36 人

共済の保有高等については、以下のとおりとなります。

<保有高等>

満期(終身)共済金額合計

30,229,103 千円 (対前年比 96.7%)

保障共済金額合計

141,419,531 千円 (対前年比 101.7%)

医療系共済 入院共済金額合計

7,146 千円 (対前年比 101.4%)

介護系共済 介護共済金額合計

1,019,852 千円 (対前年比 115.5%)

生活障害共済 生活障害共済金額

3.000 千円

生活障害年金年額

9,100 千円

年金共済 年金年額合計 自動車共済 共済掛金合計 687,144 千円 (対前年比 106.2%)

84,029 千円 (対前年比 92.6%)

共済契約者数(長期共済および自動車共済合計)

5,259 人

被共済者数 生命総合共済(年金共済を除く)

3,703 人

年金共済 871人

③ 営農指導事業

本年度は第3次農業振興計画初年度として、八千代市農業の持続的発展を目指し、新規就農者や後継者に基幹作物の作付け提案や営農指導を行い、やる気のある生産者の支援と人参・ネギの生産維持に努めて参りました。営農指導を着実におこなうため、専門知識を持った指導員育成も計り、肥料専門指導員・根菜指導員の資格も取得しました。

④ 販売事業

本年は年初の低温で、人参の成育が遅れたもののその後の天候に恵まれ、L 中心の出荷となり、反収は増えましたが 1 ケース単価が 1,029 円の安値になりました。また秋冬野菜については台風 24 号と暖冬の影響で、ネギや葉物に大きな打撃を与えました。グリーンハウス直売部門の販売多角化によりインショップに力を入れてまいり参りました。結果、平成 30 年の販売高は前年比 98.5%、593 百万円となりました。

⑤ 購買事業

購買事業については生産資材等の売上増により、取扱高全体では前年対比で 101.9%となりました。農機の取扱高は計画対比 113.8%となりました。

⑥ 資産管理事業

都市型農業地域における組合員からの多様な各種相談に応え、事業目標において賃貸住宅等取扱実績が206.2%、仲介業務取扱実績では113.0%となりました。

5. 農業振興活動

<夏の大感謝祭、秋の収穫祭開催>

JA八千代市では、昨年度も農産物直売所グリーンハウス主催で「夏の大感謝 祭」と「秋の収穫祭」を開催しました。どちらも旬の新鮮農産物に多くの人が興 味を示し、同JA青年部、女性部、フレッシュミズ、生産部会などによる模擬店 も大いに賑わいを見せました。夏の大感謝祭ではグリーンハウス 15 周年と、八千 代市園芸協会の 40 周年を記念した特別イベントを開催。イタリアンシェフによる 公開料理教室を行って八千代市産農産物のおいしさをPRしました。秋の収穫祭 ではサツマイモの収穫体験を行い大好評。子どもから大人まで参加し、地元農産 物や農業への関心を高めてもらうことが出来ました。





大人までたくさんの方が参加!

▲夏の特別企画や秋の味覚を味わえるお祭は大盛況でした。

<地場農産物共進会で意欲向上、販売促進PRで消費者と交流>

八千代市内の生産者で組織する園芸協会は、消費者に向けた地場農産物の販売 促進や組織の中でより優れた品を決めるために共進会(コンテスト)を開催し、 丹精込めて育てた農産物を出品しています。

生産者自ら販売促進を行うことによって消費者との直接的な交流の機会となり、 相互的な理解や関心が高まります。また、共進会は生産者同士が切磋琢磨するこ とで意欲の向上を目指しています。昨年行われた第 38 回農産物共進会(八千代ど ーんと祭内で開催)では、共進会を終えてから選りすぐりの農産物を一般公開。 出品・公開だけに留まらず、農産物を詰め合わせた野菜袋を販売。会場には、八 千代市産の新鮮農産物を求め、たくさんの消費者が訪れました。









▲共進会で技術の向上を。生産者自慢の農産物が並び、意欲を高めます。 消費者との交流を図り、各会場は大いに賑わいを見せ、八千代市産農産物のPRをしました。

● PR 販売活動

「農業者の所得増大と農業生産の拡大に向けた農産物の PR 活動」として、八千代市産のミルキークイーンを使った JA オリジナル商品を作りました。また、道の駅やショッピングセンターなどでニンジンジュースの試飲や梨の品種食べ比べで旬の美味しさを知ってもらい、八千代市産の農産物を大体的に PR し販売促進に寄与しました。



▲オリジナル商品「お茶やったいよ!」 せんべいの発売





▲農産物の PR 販売

☆やっちキャロットドレッシングのリニューアル!

八千代市産の春夏ニンジンを使用した期間限定のドレッシング(2013年から販売開始)が2018年に見た目も味もリニューアルされました。

八千代市協力のもと、同市キャラクター「やっち」をプリントし、八千代市の特産品としての確立を目指し、市内農産物の PR や地産地消の呼び掛けに取り組んでおります。



やっちキャロット ドレッシングの販売

●「食と農」でつながりづくり

TAC(※)担当者は地域農業の担い手に日々出向き、その担い手の声・要望を持ち帰り、JAの事業改善につなげています。

准組合員の JA 利用促進と地域住民へ農協の理解促進を深めるため、様々な交流の場を設けました。

☆農産物収穫体験
☆市内イベントでの出前授業
☆グリーンハウスの夏・秋の祭り
ふれあい市、農機経済コラボイベント等



ふれあい市

※「地域農業の担い手」に日々出向き、その「担い手」の声・要望を収集して JA につなぐ活動を 行う JA 担当者のこと。

地域密着型金融への取り組み

(中小企業等の経営の改善および地域の活性化のための取り組みの状況を含む) 当 JA では、農業者等の経営支援を重点取り組み事項の一つとして位置づけ、農業メインバンクの機能の強化を行っており、資金ニーズの把握に努めています。

農業融資については、各関係機関や指導販売課・経済課・農機センターと連携を図り、経営改善計画の分析を通じて、農業制度金融を活用し資金供給の取り組みを行っております。また、アグリマイティー資金、農機ハウスローン、農業近代化資金等の融資について、JA バンクアグリ・エコサポート基金を通じた利子助成を行っております。また、農業者への経営改善相談・支援等の態勢として、農業者の農業技術・生産向上に向けた相談体制、各種農業関連資格、農業融資資格の取得者増強に努めています。

6. 地域貢献情報

JA 八千代市は、八千代市を事業区域として、農業者を中心とした地域住民の方々が組合員となって、相互扶助(お互いに助け合い、お互いに発展していくこと)を共通の理念として運営される協同組織であり、地域農業の活性化に資する地域金融機関です。

当 JA の資金は、その大半が組合員の皆さまなどからお預かりした、大切な財産である「貯金」を源泉としております。当 JA では資金を必要とする組合員の皆さま方や、地方公共団体などにもご利用いただいております。

当 JA は、地域の一員として、農業の発展と健康で豊かな地域社会の実現に向けて、事業活動を展開しています。また、JA の総合事業を通じて各種金融機能・サービス等を提供するだけでなく、地域の協同組合として、農業や助け合いを通じた社会貢献に努めています。

1. 地域からの資金調達の状況

(1) 貯金・定期積金残高

59,892,600 千円

(2) 貯金商品

組合員・地域の皆さまのニーズにお応えするため、一般的な貯金商品の他、特別金利キャンペーン定期貯金や公的年金を当 JA でお受け取りの方を対象とした特別金利定期貯金等をご利用いただいております。

2. 地域への資金供給の状況

(1)貸出金残高28,166,693 千円組合員等26,546,153 千円地方公共団体等1,033,540 千円その他587,000 千円

(2)制度融資取扱い状況

株式会社日本政策金融公庫の農業融資や国の教育ローン、住宅金融支援機構の取扱いもしております。

- · 農業近代化資金
- 農業改良資金
- ・フラット35の取り次ぎ など

(3)融資商品

組合員をはじめ、地域にお住まいの方々の暮らしや農業の発展、地域経済の向上 に寄与できるよう、様々な融資商品をご用意しております。

- 住宅ローン、無担保住宅借換ローン、リフォームローン
- ・アグリマイティー資金、JA 農機ハウスローン
- ・マイカーローン、教育ローン等の目的型ローン及びフリーローン ほか

3. 文化的・社会的貢献に関する事項(地域との繋がり)

(1) 文化的・社会的貢献に関する事項

●学校給食への地元農産物供給及び食育活動

市内の生産者から集荷した地元の農産物を学校給食へ供給しています。

また、生産者自らが小学校へ出向き、食べるまでにこの農産物が誰によってどのように育てられて運ばれているかなどを説明します。これにより、おいしい野菜を作ろうと努力している生産者の取り組みや、食べ物を粗末にしてはいけないなどの食育活動を行政等と協力し行っています。

●各種農業関連イベントや地域行事への参加及び協賛・後援

市内農業・農産物のPRや、消費者と交流を図るため、市内外で開催されるさまざまなイベント等に参加しています。生産者自らが自分で作った農産物の直売や、地場農産物を使った食べ物の販売をしています。

また、八千代市活性化への貢献という意味から市内で開催されるさまざまなイベントへの協賛、後援などの形で支援を行っています。

●防災テントの寄贈

2018 年 9 月に JA 共済の地域貢献活動の一環として、万一の時に避難場所の拠点として活用してもらえるよう市内小学校へ 22 張の防災テントを寄贈しました。



八千代市長(左)とのテント寄贈式

●税務・法律・年金相談会及び税務確定申告のとりまとめ

組合員・利用者へのサービスの一環として、毎週火曜日に顧問税理士による税務相談会や、毎月、第 1・3 水曜日に弁護士による法律相談会を行っています。また、毎年 2 月頃の確定申告のとりまとめ、年金相談会も行っています。

●街頭交通遺児募金活動等のボランティア活動

交通遺児の救済や交通安全思想の普及・啓蒙活動として、「JA 共済交通遺児育英資金募金運動」に取り組んでいます。平成 30 年度は 9 月 21 日から 10 月 19 日まで実施しました。店舗窓口へ募金箱を設置するとともに、10 月 19 日に、当 JA 職員が JR 千葉駅前で街頭募金活動を行い、同駅利用者などに募金の協力を呼び掛けました。お預かりした募金は、JA 共済連千葉を通じて千葉県交通安全対策推進委員会へ贈り、交通遺児援護世帯を激励する見舞金や勉学奨励金などに役立てられています。

●人間ドック・定期健康診断等の開催

毎年、当JA管内の組合員向けに健康診断を行っています。また、巡回人間ドックでは 共済億友会会員への助成など、健康診断受診促進に取り組んでいます。

●低料金による会議室貸出

農業関係をはじめとする団体の研修会等で、会議室を貸出しています。

(2) 利用者ネットワーク化への取り組み

●年金友の会

当 JA で公的年金の受取口座を指定していただいている方に年金友の会への加入促進を図っています。年金友の会では、年 3 回のグラウンドゴルフ大会参加無料、親睦旅行優待、定期貯金の金利上乗せなどの特典を付けています。

● 共済億友会 (親睦旅行、人間ドック等)

共済億友会では、親睦旅行や巡回人間ドックの助成を行っています。人間ドックの助成により、利用者の健康促進を図っています。

● JA 祭り等の開催による生産者と消費者の交流

毎年開催している JA 祭りを通して、消費者に生産者・JA の取り組みを知ってもらい、また足を運んでいただけるよう、直売所のリピーター獲得・拡大のための取り組みを行っています。

(3)情報提供活動

●機関誌の発行

組合員・地域・JA をつなぐコミュニケーションツールとして、組合員向け広報誌「グリーン」を年 4 回、地域コミュニティー紙「 JAN^2 (じゃんじゃん)」を年 2 回発行しています。



7. リスク管理の状況

●リスク管理体制

[リスク管理基本方針]

組合員・利用者の皆さまに安心して JA をご利用いただくためには、より健全性の高い経営を確保し、信頼性を高めていくことが重要です。

このため、有効な内部管理態勢を構築し、直面する様々なリスクに適切に対応すべく「リスク管理基本方針」を策定し、認識すべきリスクの種類や管理体制と仕組みなど、リスク管理の基本的な体系を整備しています。

また、この基本方針に基づき、収益とリスクの適切な管理、適切な資産自己査定の実施などを通じてリスク管理体制の充実・強化に努めています。

① 信用リスク管理

信用リスクとは、信用供与先の財務状況の悪化等により、資産(オフ・バランスを含む。)の価値が減少ないし消失し、金融機関が損失を被るリスクのことです。当 JA は、個別の重要案件又は大口案件については理事会において対応方針を決定しています。また、通常の貸出取引については、本店に審査課を設置し各支店との連携を図りながら、与信審査を行っています。審査にあたっては、取引先のキャッシュ・フローなどにより償還能力の評価を行うとともに、担保評価基準など厳格な審査基準を設けて、与信判定を行っています。貸出取引において資産の健全性の維持・向上を図るため、資産の自己査定を厳正に行っています。不良債権については管理・回収方針を作成・実践し、資産の健全化に取り組んでいます。また、資産自己査定の結果、貸倒引当金については「債権の償却・引当基準」に基づき必要額を計上し、資産及び財務の健全化に努めています。

② 市場リスク管理

市場リスクとは、金利、為替、債券等の様々な市場のリスク・ファクターの変動により、資産・負債(オフ・バランスを含む。)の価値が変動し、損失を被るリスク、資産・負債から生み出される収益が変動し損失を被るリスクのことです。主に金利リスク、価格変動リスクなどをいいます。金利リスクとは、金利変動に伴い損失を被るリスクで、資産と負債の金利又は期間のミスマッチが存在している中で金利が変動することにより、利益が低下ないし損失を被るリスクをいいます。また、価格変動リスクとは、有価証券等の価格の変動に伴って資産価格が減少するリスクのことです。

当 JA では、金利リスク、価格変動リスクなどの市場性リスクを的確にコントロールすることにより、収益化及び財務の安定化を図っています。このため、財務の健全性維持と収益力強化とのバランスを重視した ALM を基本に、資産・負債の金利感応度分析などを実施し、金融情勢の変化に機敏に対応できる柔軟な財務構造の構築に努めています。

とりわけ、有価証券運用については、市場動向や経済見通しなどの投資環境分析及び当 JA の保有有価証券ポートフォリオの状況や ALM などを考慮し、理事会において運用方針を定めるとともに、経営層で構成する ALM 委員会を定期的に開催して、日常的な情報交換及び意思決定を行っています。運用部門は、理事会で決定した運用方針及びALM 委員会で決定された方針などに基づき、有価証券の売買やリスクヘッジを行っています。運用部門が行った取引についてはリスク管理部門が適切な執行を行っているかどうかチェックし定期的にリスク量の測定を行い経営層に報告しています。

③ 流動性リスク管理

流動性リスクとは、運用と調達のミスマッチや予期せぬ資金の流出により、必要な資金確保が困難になる、又は通常よりも著しく高い金利での資金調達を余儀なくされることにより損失を被るリスク(資金繰りリスク)及び市場の混乱等により市場において取引ができないため、通常よりも著しく不利な価格での取引を余儀なくされることにより損失を被るリスク(市場流動性リスク)のことです。

当 JA では、資金繰りリスクについては、運用・調達について月次の資金計画を作成し、安定的な流動性の確保に努めています。また、市場流動性リスクについては、投資判断を行ううえでの重要な要素と位置づけ、商品ごとに異なる流動性(換金性)を把握したうえで、運用方針などの策定の際に検討を行っています。

④ オペレーショナル・リスク管理

オペレーショナル・リスクとは、業務の過程、役職員の活動もしくは、システムが不適切であること又は外生的な事象による損失を被るリスクのことです。 当 JA では、収益発生を意図し能動的な要因により発生する信用リスクや市場リスク及び流動性リスク以外のリスクで、受動的に発生する事務、システム、法務などについて事務処理や業務運営の過程において、損失を被るリスクと定義しています。事務リスク、システムリスクなどについて、事務手続を整備し、定期検査等を実施するとともに、事故・事務ミスが発生した場合は速やかに状況を把握する体制を整備して、リスク発生後の対応及び改善が迅速・正確に反映ができるよう努めています。

⑤ 事務リスク管理

事務リスクとは、役職員が正確な事務を怠る、あるいは事故・不正等を起こすことにより金融機関が損失を被るリスクのことです。当 JA では、業務の多様化や事務量の増加に対応して、正確な事務処理を行うため事務マニュアルを整備するとともに、自主検査・自店検査を実施し事務リスクの削減に努めています。また、事故・事務ミスが発生した場合には、発生状況を把握し改善を図るとともに、内部監査により重点的なチェックを行い、再発防止策を実施しています。

⑥ システムリスク管理

システムリスクとは、コンピュータシステムのダウン又は誤作動等、システムの不備に伴い金融機関が損失を被るリスク、さらにコンピューターが不正に使用されることにより金融機関が損失を被るリスクのことです。当 JA では、コンピュータシステムの安定稼働のため、安全かつ円滑な運用に努めるとともに、システムの万一の災害・障害等に備え、「システムリスク管理マニュアル」を策定しています。

*ALM 委員会:組合長、専務理事、常務理事、参事、監査室長、総務部長、金融部長、総務課長、企画管理課長等で構成する。組合長・担当理事が招集し、原則四半期に一回開催する。(必要に応じて随時開催)

●法令遵守体制

[コンプライアンス基本方針]

利用者保護への社会的要請が高まっており、また最近の企業不祥事に対する社会の厳しい批判に鑑みれば、組合員・利用者からの信頼を得るためには、法令等を遵守し、透明性の高い経営を行うことがますます重要になっています。

このため、コンプライアンス(法令等遵守)を経営の重要課題のひとつとして位置づけ、 この徹底こそが不祥事を未然に防止し、ひいては組織の信頼性向上に繋がるとの観点にた ち、コンプライアンスを重視した経営に取り組みます。

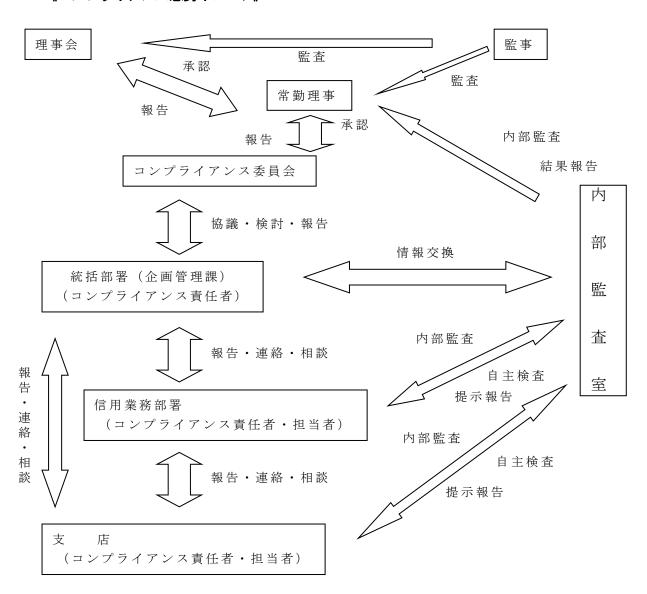
[コンプライアンス運営態勢]

コンプライアンス態勢全般にかかる検討・審議を行うため、コンプライアンス委員会を 設置するとともに、コンプライアンスの推進を行うため、本店各部門・各支店にコンプラ イアンス責任者を設置しています。

基本姿勢及び遵守すべき事項を記載した手引書「コンプライアンス・マニュアル」を策定し、研修会を行い全役職員に徹底しています。

毎年度、コンプライアンス・プログラムを策定し、実効ある推進に努めるとともに、統括部署を設置し、その進捗管理を行っています。

《コンプライアンス態勢イメージ》



●内部監査体制

当 JA では、内部監査部門を被監査部門から独立して設置し、経営全般にわたる管理及び各部門の業務の遂行状況を、内部管理態勢の適切性と有効性の観点から検証・評価し、改善事項の勧告などを通じて業務運営の適切性の維持・改善に努めています。

また、内部監査は、JA 本店・支店のすべてを対象とし、中期及び年度の内部監査計画に基づき 実施しています。監査結果は代表理事組合長及び監事に報告したのち被監査部門に通知され、定 期的に被監査部門の改善取り組み状況をフォローアップしています。また、監査結果の概要を定 期的に理事会に報告することとしていますが、特に重要な事項については、直ちに理事会、代表 理事組合長、監事に報告し、速やかに適切な措置を講じています。

●金融 ADR 制度への対応

① 苦情処理措置の内容

当JAでは、苦情処理措置として、業務運営体制・内部規則等を整備のうえ、その内容をホームページ・チラシ等で公表するとともに、JAバンク相談所やJA共済連とも連携し、迅速かつ適切が対応で努め、苦情等の解決を図ります。

当JAの苦情等受付窓口(月~金 8時30分~17時 金融機関の休業日を除く)

金融課(電話: 047-459-8124) 共済課(電話: 047-459-8120)

② 紛争解決措置の内容

当 JA では、紛争解決措置として、次の外部機関を利用しています。

•信用事業

東京弁護士会紛争解決センター(電話:03-3581-0031) 第一東京弁護士会仲裁センター(電話:03-3595-8588) 第二東京弁護士会仲裁センター(電話:03-3581-2249)

①の窓口または千葉県 JA バンク相談所(電話:043-243-0011)にお申し出ください。お客様は JA バンク相談所を通じて弁護士会仲裁センター等をご利用いただけます。なお、東京弁護士会・第一東京弁護士会・第二東京弁護士会については、各弁護士会に直接紛争解決をお申し立ていただくことも可能です。

• 共済事業

- (社)日本共済協会 共済相談所 (電話:03-5368-5757)
- (財)自賠責保険・共済紛争処理機構(電話:本部 0120-159-700)
- (財)日弁連交通事故相談センター (電話:本部 0570-078325)
- (財)交通事故紛争処理センター (電話:東京本部 03-3346-1756)
- 日本弁護士連合会 弁護士保険 ADR

(https://www.nichibenren.or.jp/activity/resolution/lac.html)

上記以外の連絡先については、①の窓口または J A 共済相談受付センター(電話: 0120-536-093(土曜日・日曜日・祝日、12 月 29 日から 1 月 3 日を除く月 \sim 金 9 時 \sim 17 時))にお問い合せください。

●反社会的勢力等への対応に関する基本方針

当 JA は、事業を行うにつきまして、平成 19 年 6 月 19 日犯罪対策閣僚会議幹事会申合わせにおいて 決定された「企業が反社会的勢力による被害を防止するための指針」(以下、「政府指針」という。) 等を遵守し、反社会的勢力等に対して断固とした姿勢で臨むことをここに宣言します。

また、マネー・ローンダリング等組織犯罪等の防止に取り組み、顧客に組織犯罪等による被害が発生した場合には、被害者救済など必要な対応を講じます。

(運営等)

当 JA は、反社会的勢力等との取引排除および組織犯罪等の防止の重要性を認識し、適用となる法令等や政府指針を遵守するため、当 JA の特性に応じた態勢を整備します。

また、適切な措置を適時に実施できるよう、役職員に指導・研修を実施し、反社会的勢力等との取引排除および組織犯罪等の防止について周知徹底を図ります。

(反社会的勢力等との決別)

当 JA は、反社会勢力等に対して取引関係を含めて、排除の姿勢をもって対応し、反社会的勢力による不当要求を拒絶します。

(組織的な対応)

当 JA は、反社会的勢力等に対しては、組織的な対応を行い、職員の安全確保を最優先に行動します。 (外部専門機関との連携)

当JAは、警察、財団法人暴力追放推進センター、弁護士など、反社会的勢力等を排除するための各種活動を行っている外部専門機関等と密接な連携をもって、反社会的勢力等と対決します。

(取引時確認)

当 JA は、犯罪による収益の移転防止に関する法律に基づく取引時確認について、適切な措置を適時に実施します。

(疑わしい取引の届出)

当JAは、疑わしい取引について、犯罪による収益の移転防止に関する法律に基づき、速やかに適切な措置を行い、速やかに主務省に届出を行います。

※「反社会的勢力等」とは、「政府指針」に記載される集団または個人の他、マネー・ローンダリング等の組織犯罪等を行う反社会性を有する集団又は個人を指します。

●金融商品の勧誘方針

当 JA は、金融商品販売法の趣旨に則り、貯金・定期積金、共済その他の金融商品の販売等の勧誘にあたっては、次の事項を遵守し、組合員・利用者の皆さまの立場に立った勧誘に努めるとともに、より一層の信頼をいただけるように努めてまいります。

- 1. 組合員・利用者の皆さまの商品利用目的ならびに知識、経験、財産の状況および意向を考慮のうえ、適切な金融商品の勧誘と情報の提供を行います。
- 2. 組合員・利用者の皆さまに対し、商品内容や当該商品のリスク内容など重要な事項を十分に理解していただくよう努めます。
- 3. 不確実な事項について断定的な判断を示したり、事実でない情報を提供するなど、組合員・利用者 の皆さまの誤解を招くような説明は行いません。
- 4. お約束のある場合を除き、組合員・利用者の皆さまにとって不都合と思われる時間帯での訪問・電話による勧誘は行いません。
- 5. 組合員・利用者の皆さまに対し、適切な勧誘が行えるよう役職員の研修の充実に努めます。

●個人情報保護方針

当 JA は、組合員・利用者等の皆様の個人情報を正しく取扱うことが当 JA の事業活動の基本であり、 社会的責務であることを認識し、以下の方針を遵守することを誓約します。

1. 関連法令等の遵守

当 JA は、個人情報を適正に取扱うために、「個人情報の保護に関する法律」(以下「保護法」といいます。)その他、個人情報保護に関する関係諸法令および個人情報保護委員会のガイドライン等に定められた義務を誠実に遵守します。

個人情報とは、保護法第2条第1項、第2項に規定する、生存する個人に関する情報で、特定の個人を識別できるものをいい、以下も同様とします。

また、当 JA は、特定個人情報を適正に取扱うために、「行政手続における特定の個人を識別するための番号の利用等に関する法律」(以下「番号法」といいます。)その他、特定個人情報の適正な取扱いに関する関係諸法令およびガイドライン等に定められた義務を誠実に遵守します。

特定個人情報とは、番号法第2条第8項に規定する、個人番号をその内容に含む個人情報をいい、 以下も同様とします。

2. 利用目的

当 JA は、個人情報の取扱いにおいて、利用目的をできる限り特定したうえ、あらかじめご本人の同意を得た場合および法令により例外として扱われるべき場合を除き、その利用目的の達成に必要な範囲内でのみ個人情報を利用します。ただし、特定個人情報においては、利用目的を特定し、ご本人の同意の有無に関わらず、利用目的の範囲を超えた利用は行いません。

ご本人とは、個人情報によって識別される特定の個人をいい、以下同様とします。

利用目的は、法令により例外として扱われるべき場合を除き、あらかじめ公表するか、取得後速やかにご本人に通知し、または公表します。ただし、ご本人から直接書面で取得する場合には、あらかじめ明示します。

3. 適正取得

当 JA は、個人情報を取得する際、適正かつ適法な手段で取得いたします。

4. 安全管理措置

当 JA は、取扱う個人データおよび特定個人情報を利用目的の範囲内で正確・最新の内容に保つよう努め、また安全管理のために必要・適切な措置を講じ従業者および委託先を適正に監督します。

個人データとは、保護法第2条第6項が規定する、個人情報データベース等(保護法第2条第4項) を構成する個人情報をいい、以下同様とします。

5. 匿名加工情報の取扱い

当 JA は、匿名加工情報(保護法第 2 条第 9 項)の取扱いに関して消費者の安心感・信頼感を得られるよう、保護法の規定に従うほか、個人情報保護委員会のガイドライン、認定個人情報保護団体の個人情報保護指針等に則して、パーソナルデータの適正かつ効果的な活用を推進いたします。

6. 第三者提供の制限

当 JA は、法令により例外として扱われるべき場合を除き、あらかじめご本人の同意を得ることなく、個人データを第三者に提供しません。

また、当 JA は、番号法第 19 条各号により例外として扱われるべき場合を除き、ご本人の同意の有無に関わらず、特定個人情報を第三者に提供しません。

7. 機微(センシティブ)情報の取扱い

当 JA は、ご本人の機微(センシティブ)情報(要配慮個人情報並びに労働組合への加盟、門地、本籍地、保健医療等に関する情報)については、法令等に基づく場合や業務遂行上必要な範囲においてご本人の同意をいただいた場合等を除き、取得・利用・第三者提供はいたしません。

8. 開示·訂正等

当 JA は、保有個人データにつき、法令に基づきご本人からの開示、訂正等に応じます。 保有個人データとは、保護法第2条第7項に規定するデータをいいます。

9. 苦情窓口

当 JA は、個人情報につき、ご本人からの質問・苦情に対し迅速かつ適切に取り組み、そのための内部体制の整備に努めます。

10. 継続的改善

当 JA は、個人情報について、適正な内部監査を実施するなどして、本保護方針の継続的な改善に 努めます。

●情報セキュリティ基本方針

当 JA は、組合員・利用者等の皆様との信頼関係を強化し、より一層の安心とサービスを提供するため、 JA 内の情報およびお預かりした情報のセキュリティの確保と日々の改善に努めることが当 JA の事業活動 の基本であり、社会的責務であることを認識し、以下の方針を遵守することを誓約します。

- (1) 当 JA は、情報資産を適正に取扱うため、コンピュータ犯罪に関する法律、不正アクセス行為の 禁止に関する法律、IT 基本法その他の情報セキュリティに関係する諸法令、および農林水産大 臣をはじめ主務大臣の指導による義務を誠実に遵守します。
- (2) 当 JA は、情報の取扱い、情報システムならびに情報ネットワークの管理運用にあたり、適切な 人的(組織的)・物理的・技術的安全管理措置を実施し、情報資産に対する不正な侵入、紛失、漏 洩、改ざん、破壊、利用妨害等が発生しないよう努めます。
- (3) 当 JA は、情報セキュリティに関して、業務に従事する者の役割を定め、情報セキュリティ基本 方針に基づき、JA 全体で情報セキュリティを推進できる体制を維持します。
- (4) 当 JA は、万一、情報セキュリティを侵害するような事象が発生した場合、その原因を迅速に解明し、被害を最小限に止めるよう努めます。
- (5) 当 JA は、上記の活動を継続的に行うと同時に、新たな脅威にも対応できるよう、情報セキュリティマネジメントシステムを確立し、維持改善に努めます。

●利益相反管理方針

当 JA は、お客さまの利益が不当に害されることのないよう、農業協同組合法、金融商品取引法および関係するガイドラインに基づき、利益相反するおそれのある取引を適切に管理するための体制を整備し、利益相反管理方針(以下、「本方針」といいます。)を次のとおり定めるものとします。

1. 対象取引の範囲

本方針の対象となる「利益相反のおそれのある取引」は、当JAの行う信用事業関連業務、共済事業 関連業務または金融商品関連業務にかかるお客さまとの取引であって、お客さまの利益を不当に害する おそれのある取引をいいます。

2. 利益相反のおそれのある取引の類型

「利益相反のおそれのある取引」の類型および主な取引例としては、以下に掲げるものが考えられます。

- (1) お客さまと当 JA の間の利益が相反する類型
- ○秘密保持契約を締結して特定部署が入手したお客さまの情報が他部署に漏洩し、他の取引に利用される場合。
- ○抱き合わせ販売や優越的地位の濫用等に該当する取引を行う場合。
- (2) 当 JA の「お客さまと他のお客さま」との間の利益が相反する類型 接待・贈答を受け、または行うことにより、特定の取引先との間で一般的な水準から乖離した水準 で取引を行う場合。
- 3. 利益相反のおそれのある取引の特定の方法

利益相反のおそれのある取引の特定は、以下のとおり行います。

- (1) 利益相反のおそれのある取引について、利益相反管理統括部署があらかじめ類型化します。
- (2) 各部署においては、取引を行う際に、当該取引が利益相反のおそれのある取引として類型化さ

れた取引に該当するか確認します。

- (3) 利益相反のおそれのある取引に該当すると判断した場合は、利益相反管理統括部署に報告します。
- (4) 各部署で、利益相反のおそれのある取引に該当するか判断しかねる場合、または、類型には該当しないが利益相反のおそれのある取引に該当すると疑われる場合は、利益相反管理統括部署に相談します。
- (5) 利益相反管理統括部署は各部署からの相談を受けて、各部署と協議のうえ(必要に応じて関係 部署と協議)、当該取引が利益相反のおそれのある取引であるかの特定を行います。

4. 利益相反の管理の方法

当 JA は、利益相反のおそれのある取引を特定した場合について、次に掲げる方法により当該お客さまの保護を適正に確保いたします。

- (1) 対象取引を行う部門と当該お客さまとの取引を行う部門を分離する方法
- (2) 対象取引または当該お客さまとの取引の条件もしくは方法を変更し、または中止する方法
- (3) 対象取引に伴い、当該お客さまの利益が不当に害されるおそれがあることについて、当該お客さまに適切に開示する方法(ただし、当 JA が負う守秘義務に違反しない場合に限ります。)
- (4) その他対象取引を適切に管理するための方法
- 5. 利益相反のおそれのある取引の記録および保存

利益相反の特定およびその管理のために行った措置については、当JAで定める内部規則に基づき適切に記録し、保存いたします。

6. 利益相反管理体制

- (1) 当 JA は、利益相反のおそれのある取引の特定および利益相反管理に関する当 JA 全体の管理体制を統括するための利益相反管理統括部署およびその統括者を定めます。この統括部署は、営業部門からの影響を受けないものとします。また、当 JA 等の役職員に対し、本方針および本方針を踏まえた内部規則等に関する研修を実施し、利益相反管理についての周知徹底に努めます。
- (2) 利益相反管理統括者は、本方針にそって、利益相反のおそれのある取引の特定および利益相反管理を実施するとともに、その有効性を定期的に適切に検証し、改善いたします。

7. 利益相反管理体制の検証等

当 JA は、本方針に基づく利益相反管理体制について、その適切性および有効性を定期的に検証し、必要に応じて見直しを行います。

8. 自己資本の状況

◇自己資本比率の状況

当 JA では、多様化するリスクに対応するとともに、組合員や利用者のニーズに応えるため、財務基盤の強化を経営の重要課題として取り組んでいます。内部留保に努めるとともに、不良債権処理及び業務の効率化等に取り組んだ結果、平成 30年 12 月末における自己資本比率は、13.89%となりました。

◇経営の健全性の確保と自己資本の充実

当 JA の自己資本は、組合員の出資金によっています。

○ 普通出資による資本調達額

項目	内 容
発行主体	八千代市農業協同組合
資本調達手段の種類	普通出資
コア資本に係る基礎 項目に算入した額	758 百万円(前年度 765 百万円)

当 JA は、「自己資本比率算出要領」を制定し、適切なプロセスにより正確な自己資本比率を算出して、当 JA が抱える信用リスクやオペレーショナル・リスクの管理及びこれらのリスクに対応した十分な自己資本の維持を図るとともに、内部留保の積み増しにより自己資本の充実に努めています。

また、24年度から、信用リスク、オペレーショナル・リスク、金利リスクなどの各種リスクを個別の方法で質的または量的に評価し、リスクを総体的に捉え、自己資本と比較・対照し、自己資本充実度を評価することにより、経営の健全性維持・強化を図っております。

平成30年度末の出資金額は、対前年度比7百万円減の758百万円となっています。

9. 主な事業の内容

口営農・生活・相談事業

当JAでは、誰でも気軽に利用できるサービスを事業の一環として行っています。 組合員の営農・生活指導はもとより、法律・税務相談や土地の有効利用等の資産管理相談、健康相談等の総合機能により、暮らしの全般にわたってサポートしています。

□経済事業

経済事業は、農家から消費者へ新鮮な農産物を安い価格で届ける「販売事業」と、生活に必要な物資を組織的にまとめて購入する「購買事業」の二つから成り立っており、消費者に幅広く優良商品を提供しています。また、同様に農家に対して農業生産に必要な資材を提供しています。

平成 15 年度からは販売事業の一環として農産物直売所「グリーンハウス」をオープンさせ、地場産の新鮮な野菜等を地域住民へ提供しています。本店の他に勝田台店舗のグリーンハウスも好評です。

口共済事業

共済事業は、生命保険・損害保険兼営の協同組合保険であり、組合員・地域住民を不慮の災害から守り、その家族の暮らしを守ることを最大の目的とし、生命・建物・火災・自動車共済等割安な掛金で大きな保障を実現しています。

口宅地等供給事業

組合員の委託により、組合員の所有する農地の売買、貸借の仲介、斡旋及び農地への施設の建設等を行っています。

□葬祭事業

組合員及び地域主民ご対し、葬養や法事等の仏事を安心して執り行えるように、相談やプラン設計、施行までを行っています。

口信用事業

信用事業は、貯金、貸出、為替など、いわゆる金融業務といわれる内容の業務を行っています。この信用事業は、JA 八千代市・農林中金という 2 段階の組織が有機的に結びつき、「JA バンク」として大きな力を発揮しています。

■貯金業務

組合員はもちろん地域住民のみなさまや事業主のみなさまからの貯金をお預かりしています。 普通貯金、当座貯金、定期貯金、定期積金、総合口座などの各種貯金を目的、期間、金額にあわせてご利用 になれます。

■貸出業務

組合員への貸出をはじめ、地域住民のみなさまの暮らしや、農業者・事業者のみなさまの事業に必要な資金を貸出しています。また、地方公共団体などへも貸出し、地域経済の質的向上・発展に貢献しています。さら

に、住宅金融支援機構、日本政策金融公庫等の融資の申し込みのお取り次ぎもしています。

■為替業務

全国のJA・県信連・農林中金の店舗をはじめ、全国の銀行や信用金庫などの各店舗と為替網で結び、当JA の窓口を通して全国のどこの金融機関へでも送金や手形・小切手等の取立てが安全・確実・迅速にできる内国為替をお取り扱いしています。

■サービス・その他

当 JA では、コンピュータ・オンラインシステムを利用して、各種自動受け取り、各種自動支払いや事業主のみなさまのための給与振込サービス、口座振替サービスなどをお取り扱いしています。

また、国債(新窓販国債、個人向け国債)の窓口販売の取り扱い、貸金庫のご利用、全国の JA での貯金の出し入れや銀行、信用金庫、コンビニなどでも現金引き出しのできるキャッシュサービスなど、いろいろなサービスに努めています。

貯 金

種類	期間	特 徴
総合口座	出し入れ自由	「受け取る、支払う、貯める、借りる」が1つの口座で全てOK。
 普 通 貯 金	 出し入れ自由	公共料金等の自動支払および給与・年金・配当金・公社債元利金等
	Н С / М ОП Н	の自動受取が可能。
スーパー貯蓄貯金	出し入れ自由	普通貯金同様な気軽さで有利に増やせ、額に応じて金利シフト
期日指定定期	最長3年据置	一年経過後1ヶ月前までに好きな満期日を指定
为11日足足为	1年	
スーパー定期	1,3,6ヶ月	期間1ヵ月から5年までビジョンに合わせて大きく確実にふやす定
人一八一定朔	1,2,3,4,5年	期貯金。
	196, 8	1,000万円以上の資金を有効に運用したい方に、有利で確実な「自由金
大口定期貯金	1,3,6ヶ月	利型定期1金」をおすすめ。土地・株式の売却代金、納税資金、事業資
	1,2,3,4,5年	金、退職金などの運用に。
亦争人到学期	単利型2年·3年	6ヵ月ごとに、金利情勢に応じて途中で金利が変動します。
変動金利定期	複利型3年	
定期積金	6ヵ月以上	目標額に合わせて、毎月の預け入れ指定日に積み立てる貯金。積み
定期積金	10年以下	立て期間は自由に選べます。
当座貯金	 出し入れ自由	手形や小切手でお支払いできる貯金です。お取引上のお支払いや代
当座貯金	出し/Mで日田 	金回収に最適。
/hfi/淮/⊭//☆	 入金は自由	税金納付の為の貯金でお引き出しは原則として納税時のみで、引き
納税準備貯金	八並は日田	出しは非課税。
	 	7日以上の短期運用に最適です。預け入れ金額は5万円以上でお引
通知貯金	据置7日	きだしは2日前までに連絡要。
→ → □ → ∧	ШСЛЬН	無利息、要求払い、決済サービス、貯金保険制度により全額保護され
決済用貯金	出し入れ自由 	ます。

≪振込・送金手数料≫

種別	利	用	区 分	当	且合	県内系統宛	県外系統宛	他金融機関宛
但加	<u>ተ</u> ባ	л ⊧	<u>~</u> 7)	自店舗宛	他店舗宛	宗內亦机死	乐가示机范	他並織域別犯
		電信扱い	3万円未満	0円	0円	216円	216円	540円
	窓口	电信扱い	3万円以上	0円	0円	432円	432円	756円
	心口	文書扱い	3万円未満	_	1	216円	216円	432円
振 込		ス音扱い	3万円以上	_	1	432円	432円	648円
手 数	ATM	キャッシュカ-	3万円未満	0円	0円	108円	108円	216円
料	\(\(\)\(\)\(\)	が扱い	3万円以上	0円	O円	216円	216円	432円
	ネット	バンク	3万円未満	0円	0円	108円	108円	216円
			3万円以上	0円	O円	216円	216円	432円
	アンサー	サービス	利用手数料	1, 080円				
	送金手	数 料	普 通 扱	432円	432円	432円	648円	648円

- ※ 定時定額振替手数料は、「窓口ご利用」の場合の「電信扱」と同額とします。
- ※ 現金、または千葉県内のJA以外のキャッシュカードによるお振込はできません。

≪ATM利用手数料①≫

≪AIM利,	<u>, T (n</u>	双个十一//					
			顧	客	手 数	料	
		<u> </u>	T E	3	土日	翟日	
		8時45分ま で	8 時 45 分 以降 18 時 まで	18時以降	14時まで	14時以降	日 曜 日 祝 日 12月31日
自 農 協	内	0円	0円	0円	0円	0円	0円
県内ネット	支払	0円	0円	0円	0円	0円	0円
赤りかり	受入	0円	巴巴	巴巴	0円	0円	0円
全国ネット	支払	0円	0円	0円	0円	0円	0円
王国不力	受入	0円	の円	0円	0円	0円	0円
農魚協ネット	支払	0円	0円	0円	0円	0円	0円
業態間提携	支払	216円	108円	216円	216円	216円	216円
三菱UFJ提携	支払	108円	0円	108円	108円	108円	108円
郵貯提携	支払	108円	108円	108円	108円	108円	108円
	受入	108円	108円	108円	108円	108円	108円

≪ATM利用手数料②≫

W/ 11 101 1 1 3 2							
			顧	客	手 数	料	
		2	T E	3	土日	翟日	日曜日
		8時以降8	8 時 45 分	10吐川阪	O 吐 N 阪	1.1 吐 川 阪	祝日
		時 45 分ま で	以降18時 まで	10 時以降 21時まで	9 時 以 降 14時まで	14 時 以 降 17時まで	9 時 以 降 17時まで
セブン銀行	支払	108円	0円	108円	0円	108円	108円
ピノン或1]	受入	108円	0円	108円	0円	108円	108円
イ-ネットATM	支払	108円	0円	108円	0円	108円	108円
1 - ጥንዮA TW	受入	108円	0円	108円	0円	108円	108円
ロ-ソンATM	支払	108円	0円	108円	0円	108円	108円
H-JJA I IVI	受入	108円	0円	108円	0円	108円	108円

- ※ 当JAのATM稼動時間外は、お取引できません。
- ※ イーネットATMはファミリーマート・スリーエフ・ポプラ等のコンビニエンスストアに設置されています。
- ※ コンビニエンスストア(ファミリーマート、ローソン等)の一部の店舗においては、ATMが設置、金融機関が直接ATMを設置している場合、他ATM運営会社のATMが設置されている場合等がございます。

≪手形·小切手帳等代金≫

当	座小	、 切	手	1冊(50枚)	1, 080円
約	束	手	形	1冊(25枚)	972円
為	替	手	形	1枚	22円
7	ル 専	· Ŧ	私	1枚	540円
Ľ	ルサ	· +	ハシ	取扱手数料1契約	3, 240円
	手	形·/	小切	手至急の場合は324円加	ロ算します。

≪両替手数料≫

	3 8477 //	
硬貨の枚数	1枚~100枚	0円
	101枚~300枚	108円
	301枚~500枚	216円
	501枚~1000枚	324円
	1001枚~1000枚ごとに	324円加算

※持参した枚数と持帰る枚数のいずれか多い枚数を適用します。 **その他手数料** ※現金での貯金払出の際に金種を指定した場合にも適用します。

≪代金取立手数料≫

当 組 合 本 支 店 宛	432円
他 金 融 機 関 宛(至 急)	864円
他 金 融 機 関 宛(普 通)	648円

≪発行•再発行手数料≫

	発行	再発行	備考
各 種 通 帳	0円	540円	
磁気キャッシュカード	0円	540円	
ICキャッシュカード	0円	1,080円	更新発行時再発行手数料 (H.22.1.4から無料)
JAカードー 体 型	0円	1,080円	
各種証明書·取引履歴	216円	_	随時発行分
明細1口座につき	216円	-	継続発行分

※ 一体型から単体型への分離は、再発行扱とします。但し、更新時等に おける審査上の理由等、お客様都合以外のカードの切替は無料です。

≪貸金庫手数料≫

|--|

送金・振込の組戻料	864円
不 渡 手 形 返 却 料	864円
取立手形組戻料	864円
国債窓販口座管理手数料	0円

融資

Marcon Marcon					
	性 親		融資金額	村 钗	
	一般	資金使途により 1年~20年以内	担保価額範囲内		
			アグリマイティー資金	曲型をひとりといっていた。ヘナープロルが	
農業	基金協会保証	資金使途により	事業費の100%まで	農業経営に必要な資金をご融資	
資金		6ヶ月~15年以内	農機ハウスローン	※基金協会保証融資のアグリマイティー資金 は、1,800万円以上は有担保	
			1,800万円以内	は、1,000万円以上は有担休	
	制度資金	資金使途により 1年以上20年以内	政令等の定めによる		
住宅資金	一般	建物の構造により 1年~35年以内	担保価額範囲内	個人住宅用地購入、住宅新築マンショ	
	基金協会保証	建物の構造・資金使	10万円以上 5,000万円以内	ン購入、中古住宅・中古マンション購入、他行住宅ローンの借換資金	
		途により	10万円以上	無担保住宅借換、リフォームローン	
	民間保証	6ヶ月以上35年以内	10,000万円以内		
賃貸	一般	建物の構造により 1年以上35年以内	担保価額範囲内	賃貸住宅の取得、新築改築、他行賃貸	
住宅資金	基金協会保証	建物の構造により 1年以上30年以内	10億円未満	住宅資金の借換資金	
事業資金一般		資金使途により 1年以上~35年以内	担保価額範囲内	事業に必要な運転・設備資金	
4.77	一般	資金使途により 1年~20年以内	担保価額範囲内	マイカー購入、教育資金、家具購入、	
生活関連	基金協会保証	資金使途により 6ヶ月~13.5年以内	500万円以内	納税資金等	
資金	民間保証	資金使途により	500万円以内又は	マイカー購入、教育資金、家具購入、	
		6ヶ月以上15年以内	1,000万円以内	納税資金等	
カードローン		_	50万、100万、200万、30	00万円	
貯金担保 共済担保		手形式1年以内 証書式10年以内	担保価額範囲内	当JA定期貯金・定期積金を担保にご 融資	
		手形式1年以内	積立金貸付可能額	当JA共済契約の積立金貸付可能額を 担保にご融資	

系統セーフティネット(貯金者保護の取り組み)

当JAの貯金は、JAバンク独自の制度である「破綻未然防止システム」と公的制度である「貯金保険制度 (農水産業協同組合貯金保険制度)」との2重のセーフティネットで守られています。

◇「JA バンクシステム」の仕組み

JAバンクは、全国のJA・信連・農林中央金庫(JAバンク会員)で構成するグループの名称です。組合員・利用者の皆さまに、便利で安心な金融機関としてご利用いただけるよう、JAバンク会員の総力を結集し、実質的にひとつの金融機関として活動する「JAバンクシステム」を運営しています。

「JA バンクシステム」は「破綻未然防止システム」と「一体的事業推進」を2つの柱としています。

◇「破綻未然防止システム」の機能

「破綻未然防止システム」は、JAバンク全体としての信頼性を確保するための仕組みです。再編強化法 (農林中央金庫及び特定農業協同組合等による信用事業の再編及び強化に関する法律)に基づき、「JAバンク 基本方針」を定め、JAの経営上の問題点の早期発見・早期改善のため、国の基準よりもさらに厳しいJAバンク独自の自主ルール基準(達成すべき自己資本比率の水準、体制整備など)を設定しています。

また、JAバンク全体で個々のJAの経営状況をチェックすることにより適切な経営改善指導を行います。

◇「一体的な事業推進」

良質で高度な金融サービスを提供するため、JAバンクとして商品開発力・提案力の強化、共同運営システムの利用、全国統一のJAバンクブランドの確立等の一体的な事業推進の取り組みをしています。

◇貯金保険制度

貯金保険制度とは、農水産業協同組合が貯金などの払い戻しができなくなった場合などに、貯金者を保護し、 また資金決済の確保を図ることによって、信用秩序の維持に資することを目的とする制度で、銀行、信金、信 組、労金などが加入する「預金保険制度」と同様な制度です。

10. 経営資料

I 決算の状況

1. 貸借対照表(2事業年度分)

(単位:千円)

	資産の部	29年度	30年度	負債の部	29年度	30年度
1.	信用事業資産	61,959,344	62,276,892	1. 信用事業負債	60,200,330	60,487,891
(1)	現金	318,566	374,050	(1) 貯金	59,613,867	59,892,600
(2)	預金	31,136,502	31,501,407	(2) 譲渡性貯金	_	_
	系統預金	31,121,279	31,484,482	(3) 借入金	_	_
	系統外預金	15,222	16,925	(4) その他の信用事業負債	586,462	595,290
(3)	買入金銭債権	_	_	未払費用	58,439	31,802
(4)	金銭の信託	_	_	その他の負債	528,022	563,488
(5)	有価証券	2,204,582	2,174,529	(5) 債務保証	_	_
	国債	540,532	14,999	2. 共済事業負債	120,208	134,731
	地方債	541,000	823,720	(1) 共済借入金	9,499	1,628
	政府保証債	1,123,050	1,335,810	(2) 共済資金	59,467	82,519
(6)	貸出金	28,282,365	28,166,693	(3) 共済未払利息	114	35
(7)	その他の信用事業資産	195,522	202,226	(4) 共済未払費用	_	_
	未収収益	180,021	185,296	(5) 未経過共済付加収入	50,975	50,534
	その他の資産	15,501	16,929	(6) その他の共済事業負債	151	13
(8)	債務保証見返	_	_	3. 経済事業負債	84,656	84,577
(9)	貸倒引当金(控除)	$\Delta 178,195$	△142,013	(1) 支払手形	_	_
2.	共済事業資産	14,425	5,085	(2) 経済事業未払金	49,506	54,202
(1)	共済貸付金	9,499	1,628	(3) 経済受託債務	_	_
(2)	共済未収利息	114	35	(4) その他の経済事業負債	35,149	30,374
(3)	共済未収収益	4,811	3,421	4. 雑負債	252,759	245,389
(4)	その他の共済事業資産	_	_	(1) 未払法人税等	29,722	29,285
3.	経済事業資産	205,807	164,877	(2) リース債務	_	_
	受取手形	_	_	(3) 資産除去債務	1,674	1,691
(2)	経済事業未収金	67,408	64,243	(4) その他の負債	221,362	214,411
(3)	経済受託債権	_	11,240		190,579	183,173
(4)	棚卸資産	130,806	82,187	(1) 賞与引当金	7,933	8,142
	購買品	38,815	41,736	(2) 退職給付引当金	150,520	138,236
	販売品	34,390	38,111	(3) 役員退職慰労引当金	32,125	36,795
	印紙•証紙	829	1,170		3,390	1,177
	宅地等	55,430	_	7. 再評価に係る繰延税金負債	95,114	95,114
(=)	その他の棚卸資産	1,341	1,169	負債の部合計	60,947,039	61,232,054
	その他の経済事業資産 貸倒引当金(控除)	7,706 ∆114	7,389 ∆183	/ la Vina - la - la - la -		
1	推資産 維資産	207,737	251,980	純資産の部		
5.	固定資産	1,127,508	1,142,896	1. 組合員資本	3,825,840	3,886,496
	有形固定資産	1,120,655	1,136,335	(1) 出資金	765,641	758,403
(1)	建物	1,318,373			705,041	750,405
	•	, ,	1,321,020	(うち後配出資金)	0.001 200	0.100.170
	機械装置	71,787	72,557	(2) 利益剰余金	3,061,586	3,130,159
	土地	654,664	710,094	利益準備金	1,014,500	1,064,500
	その他の有形固定資産	251,359	251,641	その他利益剰余金	2,047,086	2,065,659
	減価償却累計額(控除)	Δ1,175,529	Δ1,218,977	特別積立金	1,734,512	1,744,512
(2)	無形固定資産	6,852	6,560	大規模修繕積立金	10,000	15,000
	その他の無形固定資産	6,852	6,560	経営基盤安定化積立金	60,000	80,000
6.	外部出資	1,620,562	1,620,562	当期未処分剰余金	242,574	226,146
(1)	外部出資	1,620,562	1,620,562	(うち当期剰余金)	106,000	83,784
1	系統出資	1,551,112	1,551,112	(3) 処分未済持分	Δ1,387	Δ2,066
7	系統外出資	69,450	69,450 _		362,503	343,744
7.	操延税金資産	_	_	(1) その他有価証券評価差額金	133,598	114,838
8.	再評価に係る繰延税金資産	_	_	(2) 土地再評価差額金	228,905	228,905
9.	繰延資産	_	_	純資産の部合計	4,188,345	4,230,240
	資産の部合計	63,135,384	65,462,295	負債及び純資産の部合計	65,135,384	65,462,295

2. 損益計算書(2事業年度分)

(単位:千円)

2. 摂益計昇書(2 事業年	-				(単位: 十十
科目	29年度	30年度	科 目	29年度	30年度
1. 事業総利益	950,325	930,230	(11)加工事業収益	_	_
(1)信用事業収益	669,386	611,255	(12)加工事業収益	_	_
資金運用収益	588,569	560,461	加工事業総利益	_	_
(うち預金利息)	166,534	175,686	(13)利用事業収益	_	_
				_	_
(うち有価証券利息)	31,996	20,191	(14)利用事業費用	_	_
(うち貸出金利息)	371,439	344,368	利用事業総利益	_	_
(うちその他受入利息)	18,598	20,214	(15)宅地等供給事業収益	68,848	84,512
役務取引等収益	11,728	12,216	(16)宅地等供給事業費用	15,124	8,032
その他事業直接収益	50,812	35,562	宅地等供給事業総利益	53,724	76,479
その他経常収益	18,275	3,015	(17)その他事業収益	2,504	1,855
(2)信用事業費用	84,450	59,346	(18)その他事業費用	238	162
資金調達費用	42,136	33,739	その他事業総利益	2,266	1,693
(うち貯金利息)	36,164	28,698	(19)指導事業収入	1,627	1,589
(うち給付補てん備金繰入)	2,315	1,924	(20)指導事業支出	16,115	17,369
(うち譲渡性貯金利息)			指導事業収支差額	Δ14,488	∆15,780
(うち借入金利息)	_	_	旧导手术权人左帜	Δ14,400	Δ15,760
	2.055	9 110			
(うちその他支払利息)	3,655	3,116			
役務取引等費用	3,906	3,844	t a vita data ama mila		
その他事業直接費用	_	_	2. 事業管理費	850,955	841,600
その他経常費用	38,407	21,762	(1)人件費	629,179	631,459
(うち貸倒引当金繰入額)	_	_	(2)旅費	_	_
(うち貸倒引当金戻入益)	$\Delta 4,204$	Δ17,158	(3)業務費	66,595	64,980
(うち貸出金償却)			(4)諸税負担金	33,736	31,875
信用事業総利益	584,935	551,909	(5)施設費	119,402	111,539
(3)共済事業収益	243,277	230,980	(6)その他事業管理費	2,042	1,745
共済付加収入	223,710	214,099	(の) この世事末日左負	2,042	1,740
共済貸付金利息	225,710 245		事業利益	99,370	88,629
その他の収益	19,320		3. 事業外収益	39,344	35,379
(4)共済事業費用	19,856	12,804	(1)受取雑利息	1,156	1,269
共済借入金利息	245	82	(2)受取出資配当金	10,288	10,141
共済推進費	10,518	5,311	(3)賃貸料	21,201	20,099
共済保全費	_	_	(4)貸倒引当金戻入益	_	_
その他の費用	9,091	7,410	(5)償却債権取立益	_	_
(うち貸倒引当金繰入額)	_	_	(6)雑収入	6,699	3,868
(うち貸倒引当金戻入益)	_	_	4. 事業外費用	4,985	4,282
(うち貸出金償却)	_	_	(1)支払雑利息	1,612	1,588
(プラ真田並良料)			(2)貸倒引当金戻入益		
北 汝市	000 400	010 175			140
共済事業総利益	223,420	218,175	(3)貸倒引当金繰入額	33	148
(5)購買事業収益	441,776	449,948	(4)寄付金	62	390
購買品供給高	425,186	433,268	(5)減価償却費(事業外)	625	584
購買手数料	_	_	(6)雑損失	2,652	1,570
修理サービス料	9,225	9,344			
その他の収益	7,364	7,335			
(6)購買事業費用	382,947		経常利益	133,728	119,726
購買品供給原価	369,875		5. 特別利益	262	377
購買品供給費	6,840	2,850	(1)固定資産処分益	262	377
修理サービス費	_ 5,5 15		(2)一般補助金	_	
その他の費用	6,231	7,249	(3)その他の特別利益	_	_
(うち貸倒引当金繰入額)		- 1,243	(つ) С * / 1四 * / 10 / 10 / 10 / 10 / 10 / 10 / 10 /		
(うち貸倒引当金戻入益)	or	- 00	6. 烤别提生	_	_
	△85	69	6. 特別損失	0	_
(うち貸倒損失)	_	_	(1)固定資産処分損	0	_
購買事業総利益	58,829	59,979	(2)固定資産圧縮損	_	_
(7)販売事業収益	177,189	192,318		_	_
販売品販売高	143,763	160,095	(4)その他の特別損失	_	_
販売手数料	28,859	26,890			
その他の収益	4,567	5,333	税引前当期利益	133,991	120,104
(8)販売事業費用	135,573	153,539	7. 法人税、住民税及び事業税	31,823	31,356
販売品販売原価	120,374			Δ3,832	4,963
販売費	_		法人税等合計	27,990	36,320
その他の費用	15,199	15,267	当期剰余金	106,000	83,784
(うち貸倒引当金繰入額)		- 10,207	当期首繰越剰余金	136,573	142,362
	_	_			,
(うち貸倒引当金戻入益)	_	_	当期未処分剰余金	242,574	226,146
(うち貸倒損失)	_	_			
販売事業総利益	41,616	38,779			
(9)保管事業収益	1,427	339			
(10)保管事業費用	1,406	1,345			
	1,406	,			
保管業総利益	21	Δ1,006			

3. キャッシュ・フロー計算書

(単位:千円)

		(単位:十円)
科目	29年度 (自 平成29年 1月 1日	30年度 (自 平成30年 1月 1日
	至 平成29年12月31日)	至 平成30年12月31日)
1 事業活動によるキャッシュ・フロー		
税引前当期利益	133,991	120,104
減価償却費	52,055	48,749
減損損失	0	0
貸倒引当金の増加額	Δ5,833	$\Delta 35,964$
賞与引当金の増加額	Δ585	208
退職給付引当金の増加額	3,786	$\Delta 7,614$
その他引当金等の増加額	0	0
信用事業資金運用収益	△588,569	$\Delta 560,461$
信用事業資金調達費用	42,136	33,739
共済貸付金利息	Δ245	Δ82
共済借入金利息	245	82
受取雑利息及び受取出資配当金	Δ11,444	∆11,412
支払雑利息	1,612	1,588
有価証券関係損益	Δ50,812	$\Delta 35,562$
固定資産売却損益	Δ262	∆377
外部出資関係損益	0	0
(信用事業活動による資産及び負債の増減)		
貸出金の純増減	1,107,170	115,672
預金の純増減	Δ3,617,142	$\Delta 363,202$
貯金の純増減	1,297,406	278,733
信用事業借入金の純増減	0	0
その他信用事業資産の増減	Δ5,838	Δ1,428
その他信用事業負債の増減	60,744	$37,\!265$
(共済事業活動による資産及び負債の増減)	,	,
共済貸付金の純増減	883	7,872
共済借入金の純増減	Δ883	$\Delta 7,872$
共済資金の純増減	Δ7,323	23,052
その他共済事業資産の増減	Δ2,878	1,389
その他共済事業負債の増減	Δ4,681	∆579
(経済事業活動による資産及び負債の増減)	,,,,,,,,,,,,,,,,,,,,,,,,,,,,,,,,,,,,,,,	
受取手形及び経済事業未収金の純増減	Δ22,878	3,165
と	21,461	Δ11,240
棚卸資産の純増減	Δ8,055	48,619
支払手形及び経済事業未払金の純増減	5,341	4,696
経済受託債務の純増減	0	0
その他経済事業資産の増減	Δ10	Δ10
その他経済事業負債の増減	Δ439	313
(その他の資産及び負債の増減)		310
その他資産の増減	Δ8,498	$\Delta44,066$
その他負債の増減	18,822	$\Delta 44,000$ $\Delta 12,022$
未払消費税の増減額	0	$\Delta 12,022$
不仏乃貞代の垣滅領 信用事業資金運用による収入	574,516	554,221
信用事業資金調達による支出	Δ23,357	$\Delta 61,210$
共済貸付金利息による収入	$\begin{array}{c} 325,357 \\ 250 \end{array}$	161
共済借入金利息による支出	Δ250	Δ161
事業分量配当金の支払額	0	0
ナネル主ルコエツスが限		0
小計	Δ1,039,563	126,368
		,

			29年度	30年度
	科	目	(自 平成29年 1月 1日	(自 平成30年 1月 1日
			至 平成29年12月31日)	至 平成30年12月31日)
	雑利息及び出資配当	4金の受取額	11,444	11,412
	雑利息の支払額		Δ1,612	Δ1,589
	法人税等の支払額		$\Delta 40,400$	Δ31,794
	事業活動によるキャ	ッシュ・フロー	△1,070,131	104,397
2	投資活動によるキャッ	シュ・フロー		
	有価証券の取得によ	る支出	$\Delta 959,848$	$\Delta 858,672$
	有価証券の売却によ	る収入	2,120,929	924,288
	金銭の信託の増加に	よる支出	0	0
	金銭の信託の減少に	よる収入	0	0
	固定資産の取得によ	る支出	$\Delta 93,856$	$\Delta 71,640$
	固定資産の売却によ	る収入	63,823	7,879
	補助金の受入による	収入	0	0
	外部出資による支出		0	0
	外部出資の売却等に	よる収入	0	0
	投資活動によるキャ	ッシュ・フロー	1,131,048	1,856
3	財務活動によるキャッ	シュ・フロー		
	設備借入れによる収	!入	0	0
	設備借入金の返済に	よる支出	0	0
	出資の増額による収	!入	8,306	0
	出資の払戻しによる	支出	△8,732	Δ7,238
	回転出資金の受入に	よる収入	0	0
	回転出資金の払戻し	による支出	0	0
	持分の取得による支	出	△1,387	Δ1,868
	持分の譲渡による収	入	1,622	1,189
	出資配当金の支払額	Į	$\Delta 15,212$	$\Delta 15,115$
	財務活動によるキャ	ッシュ・フロー	Δ15,403	Δ23,032
4	現金及び現金同等物に	係る換算差額	0	0
5	現金及び現金同等物の増加	四額(又は減少額)	1,397,107	Δ1,679,611
6	現金及び現金同等物の	期首残高	3,057,962	4,454,858
7	現金及び現金同等物の	期末残高	4,454,858	2,775,247

4. 注記表

平成 29 年度注記表

I 重要な会計方針に係る事項に関する注記

1 有価証券(株式形態の外部出資を含む)の評価基準及び評価方法

- (1) 満期保有目的の債券:償却原価法(定額法)
- (2) その他有価証券

①時価のあるもの:期末日の市場価格等に基づく時価法(評価差額は全部純資産直入法により処理

し、売却原価は移動平均法により算定)

②時価のないもの:移動平均法による原価法

2 棚卸資産の評価基準及び評価方法

3 固定資産の減価償却の方法

(1) 有形固定資産(リース資産を除く)

定率法 (ただし、平成 10 年 4 月 1 日以降に取得した建物 (建物附属設備を除く) 並びに平成 28 年 4 月 1 日以降に取得した建物附属設備及び構築物は定額法) を採用しています。

(2) 無形固定資産

定額法

4 引当金の計上基準

(1) 貸倒引当金

貸倒引当金は、予め定めている資産査定要領、経理規程及び資産の償却・引当基準に則り、次のとおり計上しています。

破産、特別清算等法的に経営破綻の事実が発生している債務者(以下「破綻先」という。)に係る債権及びそれと同等の状況にある債務者(以下「実質破綻先」という。)に係る債権については、債権額から担保の処分可能見込額及び保証による回収可能見込額を控除し、その残額を計上しています。

また、現在は経営破綻の状況にないが、今後経営破綻に陥る可能性が大きいと認められる債務者に係る債権については、債権額から担保の処分可能見込額及び保証による回収可能見込額を控除し、その残額のうち、債務者の支払能力を総合的に判断して必要と認められる額を計上しています。

破綻懸念先に対する債権のうち債権の元本の回収に係るキャッシュ・フローを合理的に見積も ることができる債権については、当該キャッシュ・フローと債権の帳簿価額から担保の処分可能 見込額及び保証による回収可能見込額を控除した残額との差額を引き当てています。

上記以外の債権については、貸倒実績率等で算定した金額を計上しています。

すべての債権は、資産査定要領に基づき、融資担当部署等が資産査定を実施し、総務部等が査 定結果を検証・集計の上、監査室で監査しており、その査定結果に基づいて上記の引当を行って います。

(2) 賞与引当金

職員に対して支給する賞与の支出に充てるため、支給見込額のうち当事業年度負担分を計上しています。

(3) 退職給付引当金

職員の退職給付に備えるため、当事業年度末における退職給付債務及び年金資産の見込額に基づき、当事業年度末に発生していると認められる額を計上しています。なお、退職給付引当金及び退職給付費用の計算に、退職給付に係る期末自己都合要支給額を退職給付債務とする方法を用いた簡便法を採用しています。

(4) 役員退職慰労引当金

役員の退職慰労金の支給に備えて、役員退任給与金引当規程に基づく期末要支給額を計上しています。

5 消費税及び地方消費税の会計処理の方法

消費税及び地方消費税の会計処理は、税抜方式によっております。 ただし、固定資産に係る控除対象外消費税等は雑資産に計上し、5年間で均等償却を行っております。

6 決算書類に記載した金額の端数処理の方法

記載金額は、千円未満を切り捨てて表示しており、金額千円未満の科目については「0」で表示しています。

Ⅱ 貸借対照表に関する注記

1 資産に係る圧縮記帳額

有形固定資産の取得価額から控除している圧縮記帳額は、建物 72,739 千円です。

2 担保に供している資産

定期預金の一部 1,500,000 千円は、為替業務 1,500,000 千円の担保に供しています。10 年国債の満期保有の 14,998 千円は、宅地建物取引業営業保証金として供託しています。

3 役員との間の取引による役員に対する金銭債権及び金銭債務

理事、監事に対する金銭債権の総額 1,313,757 千円 理事、監事に対する金銭債務の総額はありません。

4 貸出金のうちリスク管理債権の合計額及びその内訳

貸出金のうち、破綻先債権額はありません。また、延滞債権額は808,130千円です。

なお、破綻先債権とは、元本又は利息の遅延が相当期間継続していることその他の事由により元本又は利息の 取立て又は弁済の見込みがないものとして未収利息を計上しなかった貸出金(貸倒償却を行った部分を除く。以 下「未収利息不計上貸出金」という。)のうち、法人税法施行令(昭和40年政令第97号)第96条第1項第3 号のイからホまでに掲げる事由又は同項第4号に規定する事由が生じている貸出金です。

また、延滞債権とは、未収利息不計上貸出金であって、破綻先債権及び債務者の経営再建又は支援を図ることを目的として利息の支払を猶予した貸出金以外の貸出金です。

貸出金のうち、3か月以上延滞債権額はありません。

なお、3か月以上延滞債権とは、元本又は利息の支払が約定支払日の翌日から3か月以上遅延している貸出金で破綻先債権及び延滞債権に該当しないものです。

貸出金のうち、貸出条件緩和債権額はありません。

なお、貸出条件緩和債権とは、債務者の経営再建又は支援を図ることを目的として、金利の減免、利息の支払い猶予、元本の返済猶予、債権放棄その他の債務者に有利となる取決めを行った貸出金で破綻先債権、延滞債権及び3か月以上延滞債権に該当しないものです。

破綻先債権額、延滞債権額、3か月以上延滞債権額及び貸出条件緩和債権額の合計額は808,130千円です

なお、上記に掲げた債権額は、貸倒引当金控除前の金額です。

5 土地の再評価に関する法律に基づく再評価

「土地の再評価に関する法律」(平成10年3月31日公布法律第34号)及び「土地の再評価に関する法律の一部を改正する法律」に基づき、事業用の土地の再評価を行い、再評価差額については、当該再評価差額に係る税金相当額を「再評価に係る繰延税金負債」として負債の部に計上し、これを控除した金額を「土地再評価差額金」として純資産の部に計上しています。

- 再評価を行った年月日 平成11年12月31日
- 再評価を行った土地の当事業年度末における時価の合計額が再評価後の帳簿価額の合計額を下回る金額 241.166 千円
- 同法律第3条第3項に定める再評価の方法

土地の再評価に関する法律施行令(平成10年3月31日公布政令第119号)第2条第3号に定める、当該事業用土地について地方税法第341条第10号の土地課税台帳又は同条第11号の土地補充課税台帳に登録されている価格(固定資産税評価額)に合理的な調整、また、同施行令第2条第5号に定める不動産鑑定士による鑑定評価を行って算出しました。

Ⅲ 金融商品に関する注記

1 金融商品の状況に関する事項

(1) 金融商品に対する取組方針

当組合は農家組合員や地域から預かった貯金を原資に、農家組合員や地域内の企業や団体などへ貸付け、残った余裕金を農林中央金庫へ預けているほか、国債や地方債などの債券等の有価証券による運用を行っています。

(2) 金融商品の内容及びそのリスク

当組合が保有する金融資産は、主として当組合管内の組合員等に対する貸出金及び有価証券であり、 貸出金は、組合員等の契約不履行によってもたらされる信用リスクに晒されています。

当事業年度末における貸出金のうち、33%は農業に対するものであり、当該農業をめぐる経済環境等の状況の変化により、契約条件に従って債務履行がなされない可能性があります。

また、有価証券は、主に債券であり、満期保有目的及び純投資目的(その他有価証券)で保有しています。これらは発行体の信用リスク、金利の変動リスク及び市場価格の変動リスクに晒されています。

(3) 金融商品に係るリスク管理体制

①信用リスクの管理

当組合は、個別の重要案件又は大口案件については理事会において対応方針を決定しています。また、通常の貸出取引については、本店に審査課を設置し各支店との連携を図りながら、与信審査を行っています。審査にあたっては、取引先のキャッシュ・フローなどにより償還能力の評価を行うとともに、担保評価基準など厳格な審査基準を設けて、与信判定を行っています。貸出取引において資産の健全性の維持・向上を図るため、資産の自己査定を厳正に行っています。不良債権については管理・回収方針を作成・実践し、資産の健全化に取り組んでいます。また、資産自己査定の結果、貸倒引当金については「資産の償却・引当基準」に基づき必要額を計上し、資産及び財務の健全化に努めています。

②市場リスクの管理

当組合では、金利リスク、価格変動リスクなどの市場性リスクを的確にコントロールすることにより、収益化及び財務の安定化を図っています。このため、財務の健全性維持と収益力強化とのバランスを重視した ALM を基本に、資産・負債の金利感応度分析などを実施し、金融情勢の変化に機敏に対応できる柔軟な財務構造の構築に努めています。

とりわけ、有価証券運用については、市場動向や経済見通しなどの投資環境分析及び当組合の保有有価証券ポートフォリオの状況や ALM などを考慮し、理事会において運用方針を定めるとともに、経営層で構成する ALM 委員会を定期的に開催して、日常的な情報交換及び意思決定を行っています。運用部門は、理事会で決定した運用方針及び ALM 委員会で決定された方針などに基づき、有価証券の売買やリスクへッジを行っています。運用部門が行った取引についてはリスク管理部門が適切な執行を行っているかどうかチェックし定期的にリスク量の測定を行い経営層に報告しています。

(市場リスクに係る定量的情報)

当組合で保有している金融商品はすべてトレーディング目的以外の金融商品です。当組合において、 主要なリスク変数である金利リスクの影響を受ける主たる金融商品は、預金、有価証券のうちその他有 価証券に分類している債券、貸出金及び貯金です。

当組合では、これらの金融資産及び金融負債について、期末後1年程度の金利の合理的な予想変動幅を用いた経済価値の変動額を、金利の変動リスクの管理にあたっての定量的分析に利用しています。

金利以外のすべてのリスク変数が一定であると仮定し、当事業年度末現在、指標となる金利が 1.0% 上昇したものと想定した場合には、経済価値が 364,325 千円減少するものと把握しています。

当該変動額は、金利を除くリスク変数が一定の場合を前提としており、金利とその他のリスク変数の 相関を考慮していません。

また、金利の合理的な予想変動幅を超える変動が生じた場合には、算定額を超える影響が生じる可能性があります。

なお、経済価値変動額の計算において、分割実行案件にかかる未実行金額についても含めて計算しています。

③資金調達に係る流動性リスクの管理

当組合では、資金繰りリスクについては、運用・調達について月次の資金計画を作成し、安定的な流動性の確保に努めています。また、市場流動性リスクについては、投資判断を行う上での重要な要素と位置づけ、商品ごとに異なる流動性(換金性)を把握したうえで、運用方針などの策定の際に検討を行っています。

(4) 金融商品の時価等に関する事項についての補足説明

金融商品の時価(時価に代わるものを含む)には、市場価格に基づく価額のほか、市場価格がない場合には合理的に算定された価額(これに準ずる価額を含む)が含まれています。当該価額の算定においては一定の前提条件等を採用しているため、異なる前提条件等によった場合、当該価額が異なることもあります。

2 金融商品の時価に関する事項

(1) 金融商品の貸借対照表計上額及び時価等

当事業年度末における貸借対照表計上額、時価及びこれらの差額は、次のとおりです。

(単位:千円)

		貸借対照表計上額	時価	差額
預金		31,136,502	31,131,308	Δ 5,194
有価証券				
	満期保有目的の債券	14,998	15,423	424
	その他有価証券	2,189,584	2,189,584	_
貸出金(*1)		28,449,621		
	貸倒引当金(*2)	Δ 178,757		
	貸倒引当金控除後	28,270,864	29,055,654	784,790
	資産計	61,611,949	62,391,970	780,021
貯金		59,613,867	59,647,905	34,037
	負債計	59,613,867	59,647,905	34,037

- (*1)貸出金には、貸借対照表上雑資産に計上している職員厚生貸付金 167,256 千円を含めています。
- (*2) 貸出金に対応する一般貸倒引当金及び個別貸倒引当金を控除しています。

(2) 金融商品の時価の算定方法

【資産】

①預金

満期のない預金については、時価は帳簿価額と近似していることから、当該帳簿価額によっています。 満期のある預金については、期間に基づく区分ごとに、リスクフリーレートである円 Libor・スワップレートで割り引いた現在価値を時価に代わる金額として算定しています。

②有価証券及び外部出資

債券は、取引金融機関等から提示された価格によっています。

③貸出金

貸出金のうち、変動金利によるものは、短期間で市場金利を反映するため、貸出先の信用状態が実行後 大きく異なっていない限り、時価は帳簿価額と近似していることから当該帳簿価額によっています。

一方、固定金利によるものは、貸出金の種類及び期間に基づく区分ごとに、元利金の合計額をリスクフリーレートである円 Libor・スワップレートで割り引いた額から貸倒引当金を控除して時価に代わる金額として算定しています。

なお、分割実行案件で未実行額がある場合には、未実行額も含めた元利金の合計額をリスクフリーレートである円 Libor・スワップレートで割り引いた額に、帳簿価額に未実行額を加えた額に対する帳簿価額の割合を乗じ、貸倒引当金を控除した額を時価に代わる金額として算定しています。

また、延滞の生じている債権・期限の利益を喪失した債権等について、帳簿価額から貸倒引当金を控除 した額を時価に代わる金額としています。

【負債】

①貯金

要求払貯金については、決算日に要求された場合の支払額(帳簿価額)を時価とみなしています。また、 定期性貯金については、期間に基づく区分ごとに、将来のキャッシュ・フローをリスクフリーレートであ る円 Libor・スワップレートで割り引いた現在価値を時価に代わる金額として算定しています。

(単位:千円)

(単位:千円)

(3) 金銭債権及び満期のある有価証券の決算日後の償還予定額

1年超 2年超 3年超 4年超 1年以内 5年招 2年以内 3年以内 4年以内 5年以内 預金 31.136.502 有価証券 満期保有目的の 15,000 倩券 その他有価証券 のうち満期がある 505,000 1,500,000 もの 貸出金(*1.2) 2,427,443 1,653,693 1,625,325 1,585,365 1.506,779 19,351,397 合計 33,563,946 1,668,693 1,625,325 1,583,748 2,011,779 20,851,397

- (*1) 貸出金のうち、当座貸越47,834千円については「1年以内」に含めています。
- (*2) 貸出金のうち、3ヶ月以上延滞債権・期限の利益を喪失した債権等 132,359 千円は償還の予定が見 込まれないため、含めていません。

(4) その他の有利子負債の決算日後の返済予定額

	1年以内	1年超 2年以内	2年超 3年以内	3年超 4年以内	4年超 5年以内	5年超
貯金(*1)	53,548,507	3,757,258	2,137,933	86,594	62,993	20,580
合計	53,548,507	3,757,258	2,137,933	86,594	62,993	20,580

(*1) 貯金のうち、要求払貯金については「1年以内」に含めています。

Ⅳ 有価証券に関する注記

- 1 有価証券の時価及び評価差額に関する事項は次のとおりです。
 - (1) 満期保有目的の債券で時価のあるもの

満期保有目的の債券において、種類ごとの貸借対照表計上額、時価及びこれらの差額については、次のとおりです。

(単位:千円)

		貸借対照表計上額	時価	差額
時価が貸借対照表計上	国債	14,998	15,423	424
額を超えるもの	小計	14,998	15,423	424
合 計		14,998	15,423	424

(2) その他有価証券で時価のあるもの

その他有価証券において、種類ごとの取得原価又は償却原価、貸借対照表計上額及びこれらの差額については、次のとおりです。

(単位:千円)

	種類	貸借対照表計上額	取得原価又は 償却原価	差額
	債券	2,189,584	2,004,876	184,707
貸借対照表計上額が取	国債	525,534	504,005	21,528
得原価又は償却原価を	地方債	541,000	499,884	41,115
超えるもの	政府保証債	1,123,050	1,000,986	122,063
	小計	2,189,584	2,004,876	184,707
合計		2,189,584	2,004,876	184,707

なお、上記評価差額に繰延税金負債 51,108 千円を差し引いた金額 133,598 千円が、「その他有価証 券評価差額金」に含まれています。

- 2 当事業年度中に売却した満期保有目的の債券はありません。
- 3 当事業年度中に売却したその他有価証券

(単位:千円)

	売却額	売却益	売却損
債券	1,044,499	50,812	
国債	1,044,499	50,812	_
合計	1,044,499	50,812	_

- 4 当事業年度中において、保有目的が変更になった有価証券はありません。
- 5 当事業年度中において、減損処理を行った有価証券はありません。

V 退職給付に関する注記

(1) 退職給付に係る注記

1. 採用している退職給付制度の概要

職員の退職給付にあてるため、退職給与規程に基づき、退職一時金制度を採用しています。

また、この制度に加え、同規程に基づき退職給付の一部にあてるため、全国共済農業協同組合連合会との契約による確定給付型年金制度を採用しています。

なお、退職給付引当金及び退職給付費用の計算に、退職給付に係る期末自己都合要支給額を退職 給付債務とする方法を用いた簡便法を適用しています。 2. 退職給付引当金の期首残高と期末残高の調整表

期首における退職給付引当金136,516 千円退職給付費用32,452 千円退職給付の支払額-千円確定給付型年金制度への拠出金△18,448 千円期末における退職給付引当金150,520 千円

3. 退職給付債務及び年金資産の期末残高と貸借対照表に計上された退職給付引当金の調整表

退職給付債務
 権定給付型年金制度
 未積立退職給付債務
 退職給付引当金
 416,731 千円
 △266,211 千円
 150,520 千円
 150,520 千円

4. 退職給付に関連する損益

簡便法で計算した退職給付費用

32,452 千円

(2) 特例業務負担金の将来見込額

人件費(うち福利厚生費)には、厚生年金保険制度及び農林漁業団体職員共済組合制度の統合を図るための農林漁業団体職員共済組合法を廃止する等の法律附則第57条の規定に基づき、旧農林共済組合(存続組合)が行う特例年金給付等の業務に要する費用に充てるため拠出した特例業務負担金4,866千円を含めて計上しています。

なお、同組合より示された平成 29 年 3 月現在における平成 44 年 3 月までの特例業務負担金の将来見込額は 92,125 千円となっています。

VI 税効果会計に関する注記

(1) 繰延税金資産及び繰延税金負債の発生原因別の主な内訳

繰延税金資産

貸倒引当金	8,148 千円
退職給付引当金	41,645 千円
役員退職慰労引当金	8,889 千円
未払事業税	1,943 千円
賞与引当金	2,195 千円
未収貸付利息	191 千円
減損損失	196 千円
資産除去債務	463 千円
減価償却	141 千円
未払費用否認額	1,868 千円
繰延税金資産小計	65,679 千円
評価性引当額	△17,887 千円
繰延税金資産合計 (A)	47,792 千円

繰延税金負債

その他有価証券評価差額金	△51,108 千円
資産除去債務 (固定資産)	△73 千円
繰延税金負債合計 (B)	△51,182 千円
繰延税金負債の純額(A)+ (B)	△3,390 千円

(2) 法定実効税率と法人税等負担率との差異の主な原因

法定実効税率 27.66%

(調整)

交際費	等永久に損金算入されない項目	2.	45%
受取配	当金等永久に益金に算入されない項目	$\triangle 0$.	42%
住民税	均等割等	0.	40%
評価性	引当額の増減	$\triangle 9$.	20%
税効果:	会計適用後の法人税の負担率	20.	89%

(追加情報)

「繰延税金資産の回収可能性に関する適用指針」(企業会計基準適用指針第 26 号 平成 28 年 3 月 28 日)を当事業年度から適用しています。

Ⅵ その他の注記

1 資産除去債務のうち貸借対照表に計上しているもの

(1) 当該資産除去債務の概要

当組合の野菜集出荷場に使用されている有害物質を除去する義務に関して資産除去債務を計上しています。

(2) 当該資産除去債務の金額の算定方法

資産除去債務の見積りにあたり、支出までの見込み期間は 20 年、割引率は 1.0%を採用しています。

(3) 当事業年度末における当該資産除去債務の総額の増減

期首残高 1,658 千円 時の経過による調整額 <u>16 千円</u> 期末残高 1,674 千円

注記表

平成 30 年度注記表

I 重要な会計方針に係る事項に関する注記

1 有価証券(株式形態の外部出資を含む)の評価基準及び評価方法

- (1) 満期保有目的の債券: 償却原価法(定額法)
- (2) その他有価証券

①時価のあるもの:期末日の市場価格等に基づく時価法(評価差額は全部純資産直入法により処理し、

売却原価は移動平均法により算定)

②時価のないもの:移動平均法による原価法

2 棚卸資産の評価基準及び評価方法

3 固定資産の減価償却の方法

(1) 有形固定資産

定率法(ただし、平成 10 年 4 月 1 日以降に取得した建物 (建物附属設備を除く) 並びに平成 28 年 4 月 1 日以降に取得した建物附属設備及び構築物は定額法) を採用しています。

(2)無形固定資産

定額法

4 引当金の計上基準

(1) 貸倒引当金

貸倒引当金は、あらかじめ定めている資産査定要領、経理規程及び資産の償却・引当基準に則り、 次のとおり計上しています。

破産、特別清算等法的に経営破綻の事実が発生している債務者(以下「破綻先」という。)に係る 債権及びそれと同等の状況にある債務者(以下「実質破綻先」という。)に係る債権については、債 権額から担保の処分可能見込額及び保証による回収可能見込額を控除し、その残額を計上していま す。

また、現在は経営破綻の状況にないが、今後経営破綻に陥る可能性が大きいと認められる債務者に係る債権については、債権額から担保の処分可能見込額及び保証による回収可能見込額を控除し、その残額のうち、債務者の支払能力を総合的に判断して必要と認められる額を計上しています。

破綻懸念先に対する債権のうち債権の元本の回収に係るキャッシュ・フローを合理的に見積もることができる債権については、当該キャッシュ・フローと債権の帳簿価額から担保の処分可能見込額及び保証による回収可能見込額を控除した残額との差額を引き当てています。

上記以外の債権については、貸倒実績率等で算定した金額を計上しています。

すべての債権は、資産査定要領に基づき、融資担当部署等が資産査定を実施し、総務部等が査定結果を検証・集計の上、監査室で監査しており、その査定結果に基づいて上記の引当を行っています。

(2) 賞与引当金

職員に対して支給する賞与の支出に充てるため、支給見込額のうち当事業年度負担分を計上しています。

(3) 退職給付引当金

職員の退職給付に備えるため、当事業年度末における退職給付債務及び年金資産の見込額に基づき、当事 業年度に発生していると認められる額を計上しています。なお、退職給付引当金及び退職給付費用の計算 に、退職給付に係る期末自己都合要支給額を退職給付債務とする方法を用いた簡便法を適用しています。

(4) 役員退職慰労引当金

役員の退職慰労金の支給に備えて、役員退任給与金引当規程に基づく期末要支給額を計上しています。

5 消費税及び地方消費税の会計処理の方法

消費税及び地方消費税の会計処理は、税抜方式によっております。

ただし、固定資産に係る控除対象外消費税等は雑資産に計上し、5年間で均等償却を行っております。

6 決算書類に記載した金額の端数処理の方法

記載金額は、千円未満を切り捨てて表示しており、金額千円未満の科目については「0」で表示しています。

Ⅱ 貸借対照表に関する注記

1 資産に係る圧縮記帳額

有形固定資産の取得価額から控除している圧縮記帳額は、建物72,739千円です。

2 担保に供している資産

定期預金 1,500,000 千円を為替決算の担保に、定期預金 5,900,000 千円を指定金融機関等の事務取扱に係る担保に、それぞれ供しています。また、10 年国債の満期保有の 14,999 千円は、宅地建物取引業営業保証金として供託しています。

3 役員との間の取引による役員に対する金銭債権及び金銭債務

理事、監事に対する金銭債権の総額

1,074,445 千円

理事、監事に対する金銭債務の総額はありません。

4 貸出金のうちリスク管理債権の合計額及びその内訳

貸出金のうち、破綻先債権額はありません。また、延滞債権額は742,918千円です。

なお、破綻先債権とは、元本又は利息の遅延が相当期間継続していることその他の事由により元本又は利息の 取立て又は弁済の見込みがないものとして未収利息を計上しなかった貸出金(貸倒償却を行った部分を除く。以 下「未収利息不計上貸出金」という。)のうち、法人税法施行令(昭和40年政令第97号)第96条第1項第3号 のイからホまでに掲げる事由又は同項第4号に規定する事由が生じている貸出金です。

また、延滞債権とは、未収利息不計上貸出金であって、破綻先債権及び債務者の経営再建又は支援を図ることを目的として利息の支払を猶予した貸出金以外の貸出金です。

貸出金のうち、3か月以上延滞債権額はありません。

なお、3か月以上延滞債権とは、元本又は利息の支払が約定支払日の翌日から3か月以上遅延している貸出金で破綻先債権及び延滞債権に該当しないものです。

貸出金のうち、貸出条件緩和債権はありません。

なお、貸出条件緩和債権とは、債務者の経営再建又は支援を図ることを目的として、金利の減免、利息の支払 い猶予、元本の返済猶予、債権放棄その他の債務者に有利となる取決めを行った貸出金で破綻先債権、延滞債権 及び3か月以上延滞債権に該当しないものです。

破綻先債権額、延滞債権額、3か月以上延滞債権額及び貸出条件緩和債権額の合計額は742,918千円です。 なお、上記に掲げた債権額は、貸倒引当金控除前の金額です。

5 土地の再評価に関する法律に基づく再評価

「土地の再評価に関する法律」(平成10年3月31日公布法律第34号)及び「土地の再評価に関する法律の一部を改正する法律」に基づき、事業用の土地の再評価を行い、再評価差額については、当該再評価差額に係る税金相当額を「再評価に係る繰延税金負債」として負債の部に計上し、これを控除した金額を「土地再評価差額金」として純資産の部に計上しています。

- 再評価を行った年月日 平成11年12月31日
- 再評価を行った土地の当事業年度末における時価の合計額が再評価後の帳簿価額の合計額を下回る金額 241,471 千円

同法律第3条第3項に定める再評価の方法

土地の再評価に関する法律施行令(平成 10 年 3 月 31 日公布政令第 119 号)第 2 条第 3 号に定める、当該事業用土地について地方税法第 341 条第 10 号の土地課税台帳又は同条第 11 号の土地補充課税台帳に登録されている価格(固定資産税評価額)に合理的な調整、また、同施行令第 2 条第 5 号に定める不動産鑑定士による鑑定評価を行って算出しました。

Ⅲ 金融商品に関する注記

1 金融商品の状況に関する事項

(1) 金融商品に対する取組方針

当組合は農家組合員や地域から預かった貯金を原資に、農家組合員や地域内の企業や団体などへ貸付け、残った余裕金を農林中央金庫へ預けているほか、国債や地方債などの債券等の有価証券による運用を行っています。

(2) 金融商品の内容及びそのリスク

当組合が保有する金融資産は、主として当組合管内の組合員等に対する貸出金及び有価証券であり、貸出金は、組合員等の契約不履行によってもたらされる信用リスクに晒されています。

当事業年度末における貸出金のうち、31%は農業に対するものであり、当該農業をめぐる経済環境等の状況の変化により、契約条件に従って債務履行がなされない可能性があります。

また、有価証券は、主に債券であり、満期保有目的及び純投資目的(その他有価証券)で保有しています。これらは発行体の信用リスク、金利の変動リスク及び市場価格の変動リスクに晒されています。

(3) 金融商品に係るリスク管理体制

①信用リスクの管理

当組合は、個別の重要案件又は大口案件については理事会において対応方針を決定しています。

また、通常の貸出取引については、本店に審査課を設置し各支店との連携を図りながら、与信審査を行っています。審査にあたっては、取引先のキャッシュ・フローなどにより償還能力の評価を行うとともに、担保評価基準など厳格な審査基準を設けて、与信判定を行っています。貸出取引において資産の健全性の維持・向上を図るため、資産の自己査定を厳正に行っています。不良債権については管理・回収方針を作成・実践し、資産の健全化に取り組んでいます。また、資産自己査定の結果、貸倒引当金については「資産の償却・引当基準」に基づき必要額を計上し、資産及び財務の健全化に努めています。

②市場リスクの管理

当組合では、金利リスク、価格変動リスクなどの市場性リスクを的確にコントロールすることにより、収益化及び財務の安定化を図っています。このため、財務の健全性維持と収益力強化とのバランスを重視した ALM を基本に、資産・負債の金利感応度分析などを実施し、金融情勢の変化に機敏に対応できる柔軟な財務構造の構築に努めています。

とりわけ、有価証券運用については、市場動向や経済見通しなどの投資環境分析及び当組合の保有有価証券ポートフォリオの状況や ALM などを考慮し、理事会において運用方針を定めるとともに、経営層で構成する ALM 委員会を定期的に開催して、日常的な情報交換及び意思決定を行っています。運用部門は、理事会で決定した運用方針及び ALM 委員会で決定された方針などに基づき、有価証券の売買やリスクヘッジを行っています。運用部門が行った取引についてはリスク管理部門が適切な執行を行っているかどうかチェックし定期的にリスク量の測定を行い経営層に報告しています。

(市場リスクに係る定量的情報)

当組合で保有している金融商品はすべてトレーディング目的以外の金融商品です。当組合において、主要なリスク変数である金利リスクの影響を受ける主たる金融商品は、預金、有価証券のうちその他有価証券に分類している債券、貸出金及び貯金です。

当組合では、これらの金融資産及び金融負債について、期末後1年程度の金利の合理的な予想変動幅を用いた経済価値の変動額を、金利の変動リスクの管理にあたっての定量的分析に利用していま

す。

金利以外のすべてのリスク変数が一定であると仮定し、当事業年度末現在、指標となる金利が 1.0 %上昇したものと想定した場合には、経済価値が 198,903 千円減少するものと把握しています。

当該変動額は、金利を除くリスク変数が一定の場合を前提としており、金利とその他のリスク変数 の相関を考慮していません。

また、金利の合理的な予想変動幅を超える変動が生じた場合には、算定額を超える影響が生じる可能性があります。

なお、経済価値変動額の計算において、分割実行案件にかかる未実行金額についても含めて計算しています。

③資金調達に係る流動性リスクの管理

当組合では、資金繰りリスクについては、運用・調達について月次の資金計画を作成し、安定的な流動性の確保に努めています。また、市場流動性リスクについては、投資判断を行う上での重要な要素と位置づけ、商品ごとに異なる流動性(換金性)を把握したうえで、運用方針などの策定の際に検討を行っています。

(4) 金融商品の時価等に関する事項についての補足説明

金融商品の時価(時価に代わるものを含む)には、市場価格に基づく価額のほか、市場価格がない場合には合理的に算定された価額(これに準ずる価額を含む)が含まれています。当該価額の算定においては一定の前提条件等を採用しているため、異なる前提条件等によった場合、当該価額が異なることもあります。

2 金融商品の時価等に関する事項

(1) 金融商品の貸借対照表計上額及び時価等

当事業年度末における貸借対照表計上額、時価及びこれらの差額は、次のとおりです。

(単位:千円)

		貸借対照表計上額	時価	差額
預金		31,501,407	31,497,342	Δ 4,065
有価証券				
	満期保有目的の債券	14,999	15,213	213
	その他有価証券	2,159,530	2,159,530	-
貸出金(*1)		28,381,995		
	貸倒引当金(*2)	Δ 142,724		
	貸倒引当金控除後	28,239,271	28,946,541	707,270
	資産計	61,915,208	62,618,626	703,418
貯金		59,892,600	59,919,016	26,415
	負債計	59,892,600	59,919,016	26,415

- (*1) 貸出金には、貸借対照表上雑資産に計上している職員厚生貸付金 215,302 千円を含めています。
- (*2) 貸出金に対応する一般貸倒引当金及び個別貸倒引当金を控除しています。

(2) 金融商品の時価の算定方法

【資産】

①預金

満期のない預金については、時価は帳簿価額と近似していることから、当該帳簿価額によっています。満期のある預金については、期間に基づく区分ごとに、リスクフリーレートである円 Libor・スワップレートで割り引いた現在価値を時価に代わる金額として算定しています。

②有価証券及び外部出資

債券は、取引金融機関等から提示された価格によっています。

③貸出金

貸出金のうち、変動金利によるものは、短期間で市場金利を反映するため、貸出先の信用状態が実 行後大きく異なっていない限り、時価は帳簿価額と近似していることから当該帳簿価額によっていま す。

一方、固定金利によるものは、貸出金の種類及び期間に基づく区分ごとに、元利金の合計額をリスクフリーレートである円 Libor・スワップレートで割り引いた額から貸倒引当金を控除して時価に代わる金額として算定しています。

なお、分割実行案件で未実行額がある場合には、未実行額も含めた元利金の合計額をリスクフリーレートである円 Libor・スワップレートで割り引いた額に、帳簿価額に未実行額を加えた額に対する帳簿価額の割合を乗じ、貸倒引当金を控除した額を時価に代わる金額として算定しています。

また、延滞の生じている債権・期限の利益を喪失した債権等について、帳簿価額から貸倒引当金を 控除した額を時価に代わる金額としています。

【負債】

①貯金

要求払貯金については、決算日に要求された場合の支払額(帳簿価額)を時価とみなしています。 また、定期性貯金については、期間に基づく区分ごとに、将来のキャッシュ・フローをリスクフリー レートである円 Libor・スワップレートで割り引いた現在価値を時価に代わる金額として算定しています。

(3) 金銭債権及び満期のある有価証券の決算日後の償還予定額

(単位:千円)

	1年以内	1年超 2年以内	2年超 3年以内	3年超 4年以内	4年超 5年以内	5年超
預金	31,501,407		_			_
有価証券 満期保有目的の 債券	15,000		_	l		_
その他有価証券 のうち満期がある もの		I		l		2,000,000
貸出金(*1,2)	2,185,339	1,671,581	1,643,788	1,599,026	1,504,139	19,473,303
合計	33,701,746	1,671,581	1,643,788	1,599,026	1,504,139	21,473,303

- (*1) 貸出金のうち、当座貸越 46,256 千円については「1 年以内」に含めています。
- (*2) 貸出金のうち、3ヶ月以上延滞債権・期限の利益を喪失した債権等 89,514 千円は償還の 予定が見込まれないため、含めていません。

(4) その他の有利子負債の決算日後の返済予定額

(単位:千円)

	1年以内	1年超 2年以内	2年超 3年以内	3年超 4年以内	4年超 5年以内	5年超
貯金(*1)	50,065,559	3,444,097	6,176,607	93,784	90,196	22,355
合計	50,065,559	3,444,097	6,176,607	93,784	90,196	22,355

^(*1) 貯金のうち、要求払貯金については「1年以内」に含めています。

Ⅳ 有価証券に関する注記

1 有価証券の時価及び評価差額に関する事項は次のとおりです。

(1)満期保有目的の債券で時価のあるもの

満期保有目的の債券において、種類ごとの貸借対照表計上額、時価及びこれらの差額については、次のとおりです。

(単位:千円)

		貸借対照表計上額	時価	差額
時価が貸借対照表計上	国債	14,999	15,213	213
額を超えるもの	小計	14,999	15,213	213
合 計		14,999	15,213	213

(2) その他有価証券で時価のあるもの

その他有価証券において、種類ごとの取得原価又は償却原価、貸借対照表計上額及びこれらの差額については、次のとおりです。

(単位:千円)

	種類	貸借対照表計上額	取得原価又は 償却原価	差額
	債券			
貸借対照表計上額が取	国債			_
得原価又は償却原価を	地方債	324,870	299,936	24,933
超えるもの	政府保証債	1,335,810	1,200,822	134,987
	小計	1,660,680	1,500,759	159,920
	債券			
貸借対照表計上額が取	国債		l	_
得原価又は償却原価を	地方債	498,850	500,000	Δ 1,150
超えないもの	政府保証債			_
	小計	498,850	500,000	Δ 1,150
合計		2,159,530	2,000,759	158,770

なお、上記差額に繰延税金負債 43,931 千円を差し引いた金額 114,838 千円が、「その他 有価証券評価差額金」に含まれています。

2 当事業年度中に売却した満期保有目的の債券はありません。

3 当事業年度中に売却したその他有価証券

(単位:千円)

	売却額	売却額売却益	
債券			
国債	505,000	21,124	
地方債	200,000	14,438	
合計	705,000	35,562	_

- 4 当事業年度中において、保有目的が変更になった有価証券はありません。
- 5 当事業年度中において、減損処理を行った有価証券はありません。

V 退職給付に関する注記

(1) 退職給付に係る注記

1. 採用している退職給付制度の概要

職員の退職給付にあてるため、退職給与規程に基づき、退職一時金制度を採用しています。 また、この制度に加え、同規程に基づき退職給付の一部にあてるため、全国共済農業協同組合連合会と の契約による確定給付型年金制度及び一般財団法人全国農林漁業団体共済会との契約による退職金共済制度 を採用しています。

なお、退職給付引当金及び退職給付費用の計算に、退職給付に係る期末自己都合要支給額を退職給付債務とする方法を用いた簡便法を適用しています。

2. 退職給付引当金の期首残高と期末残高の調整表

期首における退職給付引当金	150,520 千円
退職給付費用	32,201 千円
退職給付の支払額	△19,180 千円
特定退職金共済制度への拠出額	\triangle 7,345 千円
確定給付型年金制度への拠出金	△17,959 千円
期末における退職給付引当金	138,236 千円

3. 退職給付債務及び年金資産の期末残高と貸借対照表に計上された退職給付引当金の調整表

退職給付債務425,768 千円特定退職金共済制度△7,366 千円確定給付型年金制度△280,165 千円未積立退職給付債務138,236 千円退職給付引当金138,236 千円

4. 退職給付に関連する損益

簡便法で計算した退職給付費用

32,201 千円

(2) 特例業務負担金の将来見込額

人件費(うち福利厚生費)には、厚生年金保険制度及び農林漁業団体職員共済組合制度の統合を図るための農林漁業団体職員共済組合法を廃止する等の法律附則第57条の規定に基づき、旧農林共済組合(存続組合)が行う特例年金給付等の業務に要する費用に充てるため拠出した特例業務負担金4.931千円を含めて計上しています。

なお、同組合より示された平成30年3月現在における平成44年3月までの特例業務負担金の将来見込額は89,259千円となっています。

VI 税効果会計に関する注記

(1) 繰延税金資産及び繰延税金負債の発生原因別の主な内訳

繰延税金資産

貸倒引当金7,360 千円退職給付引当金38,248 千円役員退職慰労引当金10,181 千円未払事業税1,914 千円

賞与引当金	2,252 千円
未収貸付利息	177 千円
減損損失	185 千円
資産除去債務	468 千円
減価償却	79 千円
未払費用否認額	323 千円
繰延税金資産小計	61,187 千円
評価性引当額	△18,371 千円
繰延税金資産合計 (A)	42,816 千円
繰延税金負債	
その他有価証券評価差額金	△43,931 千円
資産除去債務 (固定資産)	△62 千円
繰延税金負債合計 (B)	△43,994 千円
繰延税金負債の純額(A)+ (B)	△1,177 千円

(2) 法定実効税率と法人税等負担率との差異の主な原因

Ⅲ その他の注記

1 資産除去債務のうち貸借対照表に計上しているもの

(1) 当該資産除去債務の概要

法定実効税率

当組合の野菜集出荷場に使用されている有害物質を除去する義務に関して資産除去債務を計上しています。

27. 66%

(2) 当該資産除去債務の金額の算定方法

資産除去債務の見積りにあたり、支出までの見込み期間は 20 年、割引率は 1.0%を採用しています。

(3) 当事業年度末における当該資産除去債務の総額の増減

期首残高 1,674 千円 時の経過による調整額 <u>16 千円</u> 期末残高 1,691 千円

5. 剩余金処分計算書

(単位:千円)

	 科 目	29年度	30年度
1	当期未処分剰余金	242,574	226,146
	計	242,574	226,146
2	剰余金処分額	100,212	100,114
	(1) 利益準備金	50,000	50,000
	(2) 任意積立金	35,000	35,000
	大規模修繕積立金	5,000	5,000
	経営基盤安定化積立金	20,000	20,000
	特別積立金	10,000	10,000
	(うち宅地等事業積立金)	(0)	(0)
	(3) 出資配当金	15,212	15,114
3.	次期繰越剰余金	142,362	126,031

(注) 1. 出資金に対する配当金の割合は、次のとおりです。

平成 29 年度 2.0% 平成 30 年度 2.0%

ただし年度内の増資及び新規加入については日割り計算をする。

2. 目的積立金の種類、積立目的、積立目標額、積立基準等の明細は次のとおりです。

種類	積立目的	積立基準	積立目標額	取崩基準	平成30年 12月末残高
大規模修繕 積立金	大型修繕費に備えるため	毎年剰余金から 5,000千円を積立	30,000千円	30,000千円を超 える修繕費を支 出したとき	15,000千円
経営基盤安定化 積立金	経営リスク及びその他財務基盤に 係る臨時損失の 発生に備えるため	毎年剰余金から	100,000千円	経営を安定化させる必要な事象が発生するに至ったとき	80,000千円

3. 次期繰越剰余金には、営農指導、生活・文化改善事業の費用に充てるため、下記の繰越額 が含まれています。

平成 29 年度 6,000 千円 平成 30 年度 5,000 千円

6. 部門別損益計算書 (平成 29 年度)

(単位:千円)

- n		-1	/= H \"/	II a la de alle	農業関連	生活	N/ -#- 11-335 1.384	11 > hts th t-t-
区分		計	信用事業	共済事業	事業	その他事業	営農指導事業	共通管理費等
事業収益	1	1,606,038	669,386	243,277	521,735	170,013	1,627	
事業費用	2	655,712	84,450	19,856	425,005	110,286	16,115	
事業総利益	3	950,325	584,935	223,420	96,731	59,727	Δ 14,488	
((1-2)							
事業管理費	4	850,955	452,446	127,611	165,552	72,496	32,850	
(うち減価償却費	⑤)	(52,055)	(24,863)	(5,359)	(11,954)	(3,752)	(6,128)	
(うち人件費	⑤')	(629,179)	(320,108)	(101,215)	(127,281)	(58,246)	(22,328)	
※うち共通管理費	6		150,861	39,646	43,103	18,563	8,712	Δ 260,885
(うち減価償却費	⑦)		(8,957)	(2,354)	(2,559)	(1,102)	(517)	(Δ15,490)
(うち人件費	⑦')		(69,278)	(18,206)	(19,794)	(8,524)	(4,001)	(Δ119,803)
事業利益	8	99,370	132,489	95,809	Δ 68,821	Δ 12,769	Δ 47,338	
((3-4)							
事業外収益	9	39,344	22,432	5,748	6,249	3,652	1,263	
※うち共通分	10		21,873	5,748	6,249	2,691	1,263	Δ 37,825
事業外費用	(1)	4,985	3,576	507	551	239	111	
※うち共通分	12		1,930	507	551	239	111	Δ 3,338
経常利益	13	133,728	151,345	101,050	Δ 63,125	△ 9,356	Δ 46,186	
	+9-11)							
特別利益	14)	262	152	40	43	19	9	
※うち共通分	15		152	40	43	19	9	Δ 262
特別損失	16	0	0	0	0	0	0	
※うち共通分	17)		0	0	0	0	0	0
税引前当期利益	(18)	133,991	151,497	101,090	Δ 63,082	△ 9,336	Δ 46,178	
	(<u>1</u>) – (<u>1</u>)							
営農指導事業分配賦額	1 9		20,925	7,656	9,242	8,356	Δ 46,178	
営農指導事業分配賦 後税引前当期利益	武 20	133,991	130,572	93,434	Δ 72,325	Δ 17,691		
	(18 – 19)							
	(m - m)						/	<u> </u>

※⑥、⑩、⑫、⑮、⑰は、各事業に直課できない部分(注)

- 1. 共通管理費等及び営農指導事業の他部門への配賦基準等
 - (1)共通管理費等

(人頭割+人件費を除いた事業管理費+事業総利益割)の平均値

(2)営農指導事業

(均等割+事業総利益割)の平均値

2. 配賦割合(1の配賦基準で算出した配賦の割合)

(単位:%)

区分	信 用 事 業	共 事 業	農業関連事 業	生活その他事業	営 農 指導事業	計
共通管理費等	57.9%	15.2%	16.5%	7.1%	3.3%	100%
営農指導事業	45.3%	16.6%	20.0%	18.1%		100%

(平成 30 年度)

(単位:千円)

Ε /\		a 1	与 田末业	11. 기사 그는 게스	農業関連	生活	宗申 14 15 15 15 15 15 15 15 15 15 15 15 15 15	11. \\\\\\\\\\\\\\\\\\\\\\\\\\\\\\\\\\\
区分		計	信用事業	共済事業	事業	その他事業	営農指導事業	共通管理費等
事業収益	1	1,572,800	611,255	230,980	534,073	194,903	1,589	
事業費用	2	642,569	59,346	12,804	441,530	111,520	17,369	
事業総利益	3	930,230	551,909	218,175	92,543	83,383	Δ 15,780	
(①	-(2)							
事業管理費	4	841,600	450,888	120,991	163,936	78,647	27,138	
(うち減価償却費	⑤)	(48,749)	(22,846)	(4,732)	(12,492)	(3,552)	(5,127)	
(うち人件費	⑤')	(631,459)	(315,641)	(100,388)	(130,280)	(65,899)	(19,252)	
※うち共通管理費	6		140,419	34,338	37,888	18,263	6,167	Δ 237,075
(うち減価償却費	7)		(8,095)	(1,980)	(2,184)	(1,053)	(356)	($\Delta 13,668$)
(うち人件費	⑦')		(73,866)	(18,063)	(19,931)	(9,607)	(3,244)	($\Delta 124,712$)
事業利益	8	88,629	101,021	97,184	Δ 71,394	4,736	Δ 42,918	
(3)	-(4)							
事業外収益	9	35,379	20,904	4,801	5,299	3,513	862	
※うち共通分	10		19,634	4,801	5,299	2,554	862	Δ 33,149
事業外費用	(1)	4,282	3,243	368	408	196	66	
※うち共通分	12		1,506	368	408	196	66	Δ 2,543
経常利益	13	119,726	118,682	101,617	Δ 66,504	8,053	Δ 42,122	
(8+6	(1) - (1)							
特別利益	14)	377	224	55	60	29	10	
※うち共通分	15)		224	55	60	29	10	Δ 378
特別損失	16	0	0	0	0	0	0	
※うち共通分	17)		0	0	0	0	0	0
税引前当期利益	18	120,104	118,906	101,671	Δ 66,443	8,082	Δ 42,112	
(13+14)	16)							
営農指導事業分配賦額	19		18,601	6,962	8,377	8,173	Δ 42,112	
営農指導事業分配賦	_	120,104	100,301	94,710	Δ 74,820	Δ 90		
後税引前当期利益	20							
	(10)							
((18)	-(19)						/	/

※⑥、⑩、⑫、⑮、⑰は、各事業に直課できない部分

(注)

1. 共通管理費等及び営農指導事業の他部門への配賦基準等

(1)共通管理費等

(人頭割+人件費を除いた事業管理費+事業総利益割)の平均値

(2)営農指導事業

(均等割+事業総利益割)の平均値

2. 配賦割合(1の配賦基準で算出した配賦の割合)

(単位:%)

区分	信用事業	共済事業	農業関連 事 業	生 活 その他事業	営農指導 事 業	計
共通管理費等	59.2%	14.5%	16.0%	7.7%	2.6%	100%
営農指導事業	44.2%	16.5%	19.9%	19.4%		100%

7. 財務諸表の正確性等にかかる確認

確認書

- 1 私は、当 JA の平成 30 年 1 月 1 日から平成 30 年 12 月 31 日までの事業年度にかかるディスクロージャー誌に記載した内容のうち、財務諸表作成に関するすべての重要な点において、農業協同組合法施行規則に基づき適正に表示されていることを確認いたしました。
- 2 この確認を行うに当たり、財務諸表が適正に作成される以下の体制が整備され、有 効に機能していることを確認しております。
 - (1) 業務分掌と所管部署が明確化され、各部署が適切に業務を遂行する体制が整備されております。
 - (2) 業務の実施部署から独立した内部監査部門が内部管理体制の適切性・有効性を検証しており、重要な事項については理事会等に適切に報告されております。
 - (3) 重要な経営情報については、理事会等へ適切に付議・報告されております。

平成 31 年 4 月 25 日

联列士

八千代市農業協同組合

代表理事組合長

Ⅱ 損益の状況

1. 最近の5事業年度の主要な経営指標

(単位:百万円または、口、人、%)

項	目	26年度	27年度	28年 度	29年度	30年度
経常収益(事業収益)	1,629	1,732	1,598	1,606	1,572
信用事	業収益	690	683	655	669	611
共済事	業収益	199	209	223	243	230
購買事	業収益	440	424	463	441	449
販売事	業収益	186	153	155	177	192
その他	!事業収益	115	262	99	74	88
経常利益		183	202	146	133	119
当期剰余金	È	118	149	103	106	83
出資金		759	762	766	765	758
(出資口数	()	(759,836)	(762,467)	(766,067)	(765,641)	(758,403)
純資産額		3,815	3,984	4,145	4,188	4,230
総資産額		60,502	60,953	63,731	65,135	65,462
貯金等残高	<u> </u>	55,832	56,157	58,316	59,613	59,892
貸出金残高	5	31,597	30,542	29,389	28,282	28,166
有価証券残	高	2,704	3,227	3,314	2,204	2,174
剰余金配当	金額	14	15	15	15	15
出資	配 当 額	14	15	15	15	15
事 業 :	利用分量配	0	0	0	0	0
当 額						
職員数		69人	73人	78人	78人	78人
単体自己資	本比率	16.01%	14.84%	14.29%	14.12%	13.89%

- (注) 1. 経常収益は各事業収益の合計額を表しています。
 - 2. 当期剰余金は、銀行等の当期利益に相当するものです。
 - 3. 信託業務の取り扱いは行っていません。
 - 4. 「単体自己資本比率」は、「農業協同組合等がその経営の健全性を判断するための基準」(平成 18 年金融庁・農水省告示第 2 号)に基づき算出しております。

2. 利益総括表

(単位:百万円、%)

		· · · · · · · · · · · · · · · · · · ·	(+
項目	29年度	30年度	増 減
資金運用収支	546	526	$\triangle20$
役務取引等収支	8	8	0
その他信用事業収支	Δ 20	Δ18	2
信用事業粗利益	584	551	\triangle 33
(信用事業粗利益率)	(0.97%)	(0.90%)	(△ 0.07だ1)
事業粗利益	950	930	$\triangle20$
(事業粗利益率)	(1.50%)	(1.42%)	(△ 0.08だ)

3. 資金運用収支の内訳

(単位:百万円、%)

	項目		29年度			30年度	
	· 快 · · · · · · · · · · · · · · · · · ·	平均残高	利 息	利 回	平均残高	利 息	利 回
資	金運用勘定	59,691	569	0.95%	60,949	540	0.88%
	うち預金	28,246	166	0.59%	31,147	175	0.56%
	うち有価証券	2,586	32	1.24%	1,931	20	1.04%
	うち貸出金	28,859	371	1.29%	27,871	344	1.23%
資	金調達勘定	58,000	38	0.07%	56,387	31	0.05%
	うち貯金・定期積金	58,000	38	0.07%	59,239	31	0.05%
	うち譲渡性貯	_	_	_	_	_	_
	金						
	うち借入金	_	_	_	_	1	_
総	資金利ざや	_	_	0.88%	_	_	0.83%

- (注) 1. 総資金利ざや=資金運用利回り-資金調達原価率(資金調達利回+経費率)
 - 2. 資金運用勘定の利息欄の預金には、農林中央金庫からの事業利用分量配当金、 貯蓄増強奨励金、特別対策奨励金等奨励金が含まれています。

4. 受取・支払利息の増減額

(単位:百万円)

	項目	29年 度 増 減 額	30年度増減額
受	取 利 息	\triangle 44	$\triangle 30$
	うち預金	8	9
	うち有価証券	0	\triangle 12
	うち貸出金	riangle 53	riangle 27
支	払 利 息	\triangle 4	riangle 7
	うち貯金・定期積金	\triangle 4	riangle 7
	うち譲渡性貯金	-	_
	うち借入金	_	_
	差引	$\triangle40$	$\triangle23$

- (注) 1. 増減額は前年度対比です。
 - 2. 受取利息の預金には、農林中央金庫からの貯金奨励金が含まれています。

Ⅲ 事業の概況

1. 信用事業

(1) 貯金に関する指標

① 科目別貯金平均残高

(単位:百万円,%)

種類	29年度	30年度	増 減
流動性貯金	18,347 (31.6%)	20,023 (33.8%)	1,676
定期性貯金	39,625 (68.3%)	39,184 (66.1%)	$\triangle 440$
その他の貯金	27 (0.1%)	32 (0.1%)	5
計	58,000 (100%)	59,239 (100%)	1,239
譲渡性貯金		_	_
合 計	58,000 (100%)	59,239 (100%)	1,239

- (注) 1. 流動性貯金=当座貯金+普通貯金+貯蓄貯金+通知貯金
 - 2. 定期性貯金=定期貯金+定期積金
 - 3. () 内は構成比です。

② 定期貯金残高

(単位:百万円,%)

	種類	29年度	30年度	増減
定]期貯金	38,563 (100%)	37,937 (100%)	riangle 625
	うち固定金利定期	38,507 (99.8%)	37,882 (99.9%)	$\triangle 624$
	うち変動金利定期	55 (0.2%)	55 (0.1%)	0

- (注) 1. 固定金利定期:預入時に満期日までの利率が確定する定期貯金
 - 2. 変動金利定期:預入期間中の市場金利の変化に応じて金利が変動する定期貯金
 - 3. () 内は構成比です。

(2)貸出金等に関する指標

① 科目別貸出金平均残高

(単位:百万円)

				(
種	類	29年度	30年度	増減
手形貸付		525	469	$\triangle 56$
証書貸付		28,280	27,351	$\triangle 929$
当座貸越		53	51	riangle 2
割引手形		_	_	_
合	計	28,859	27,871	△998

② 貸出金の金利条件別内訳残高

(単位:百万円,%)

種類	29年度	30年度	増 減
固定金利貸出	20,885(73.8%)	20,302(72.1%)	$\triangle 582$
変動金利貸出	7,396(26.2%)	7,863(27.9%)	467
合 計	28,282(100%)	28,166(100%)	$\triangle 115$

(注) () 内は構成比です。

③ 貸出金の担保別内訳残高

(単位:百万円)

種類	29年度	30年度	増 減
貯金・定期積金等	680	467	$\triangle 212$
有価証券	_	_	_
動産	_	1	_
不動産	21,701	21,664	$\triangle 36$
その他担保物	_	ı	_
小 計	22,381	22,131	$\triangle 249$
農業信用基金協会保証	5,731	5,623	△107
その他保証	169	441	242
小 計	5,900	6,034	133
信用	_	_	_
合 計	28,282	28,166	△115

④ 債務保証の担保別内訳残高

(単位:百万円)

種類	29年度	30年度	増 減
貯金・定期積金等	該当無し	該当無し	_
有価証券	該当無し	該当無し	_
動産	該当無し	該当無し	_
不動産	該当無し	該当無し	_
その他担保物	該当無し	該当無し	_
小 計	該当無し	該当無し	_
信用	該当無し	該当無し	_
合 計	該当無し	該当無し	_

⑤ 貸出金の使途別内訳残高

(単位:百万円,%)

種類	29年度	30年度	増 減
設備資金	25,173 (89.0%)	24,274 (86.2%)	$\triangle 899$
運転資金	3,109 (11.0%)	3,892 (13.8%)	783
合 計	28,282 (100%)	28,166 (100%)	△115

(注) () 内は構成比です。

⑥ 貸出金の業種別残高

(単位:百万円、%)

種類	29年度	30年度	増減
農業	9,314 (32.9%)	8,688 (30.8%)	riangle 626
林業	0 (0.0%)	0 (0.0%)	0
水産業	0 (0.0%)	0 (0.0%)	0
製造業	156 (0.6%)	274 (0.9%)	117
鉱業	42 (0.1%)	40 (0.1%)	Δ1
建設・不動産業	4,100 (14.5%)	4,224 (15.0%)	124
電気・ガス・熱供給水道業	114 (0.4%)	111 (0.3%)	Δ3
運輸・通信業	388 (1.4%)	376 (1.3%)	△ 12
金融・保険業	721 (2.6%)	718 (2.5%)	Δ3
卸売・小売・サービス業・飲食業	1,255 (4.4%)	1,354 (4.8%)	99
地方公共団体	1,013 (3.6%)	1,033 (3.6%)	19
その他	11,173 (39.5%)	11,346 (40.2%)	173
숨 計	28,282 (100%)	28,166 (100%)	△115

(注) () 内は構成比(貸出金全体に対する割合)です。

⑦ 主要な農業関係の貸出金残高

(1) 営農類型別

(単位:百万円)

種類	29年度	30年度	増減
農業	301	274	riangle 27
榖 作	33	24	$\triangle 9$
野菜・園芸	80	64	$\triangle 16$
果樹・樹園農業	24	12	$\triangle 12$
工芸作物	_		
養豚・肉牛・酪農	42	53	11
養鶏 • 養卵	_	_	_
養蚕	_	_	_
その他農業	122	111	△11
農業関連団体等	_	_	_
合計	301	274	$\triangle 27$

(注)1. 農業関係の貸出金とは、農業者、農業法人および農業関連団体等に対する農業生産・農業経営に必要な資金や、農産物の生産・加工・流通に関係する事業に必要な資金等が該当します。

なお、上記⑥の貸出金の業種別残高の「農業」は、農業者や農業法人等に対する貸出金の残高です。

- 2. 「その他農業」には、複合経営で主たる業種が明確に位置づけられない者、農業サービス業、農業所得が従となる農業者等が含まれています。
- 3. 「農業関連団体等」には、JAや全農(経済連)とその子会社等が含まれています。

(2) 資金種類別

〔貸出金〕

(単位:百万円)

種類	29年度	30年度	増 減
プロパー資金	179	154	riangle 25
農業制度資金	122	120	$\triangle 2$
農業近代化資金	122	120	$\triangle 2$
その他制度資金	0	0	0
合計	301	274	$\triangle27$

- (注)1. プロパー資金とは、当組合原資の資金を融資しているもののうち、制度資金以外のものをいいます。
 - 2. 農業制度資金には、①地方公共団体が直接的または間接的に融資するもの、②地方公共団体が利子補給等を行うことで JA が低利で融資するもの、③日本政策金融公庫が直接融資するものがあり、ここでは①の転貸資金と②を対象としています。
 - 3. その他制度資金には、農業経営改善促進資金(スーパーS資金)や農業経営負担軽減支援資金などが該当します。

〔受託貸付金〕

(単位:百万円)

種類	29年度	30年度	増 減
日本政策金融公庫資金		_	_
その他	_	_	_
合計	_	_	_

(注) 日本政策金融公庫資金は、農業(旧農林漁業金融公庫)にかかる資金をいいます。

⑧ リスク管理債権の状況

(単位:百万円)

区分	29 年度	30 年度	増 減
破綻先債権額	_	1	
延滞債権額	808	743	riangle 65
3 ヵ月以上延滞債額	_	_	_
貸出条件緩和債権額	_	_	_
合 計	808	743	riangle 65

(注)1. 破綻先債権

元本又は利息の支払の遅延が相当期間継続していることその他の事由により元本又は利息の取立て又は弁済の見込みがないものとして未収利息を計上しなかった貸出金(貸倒償却を行った部分を除く。以下「未収利息不計上貸出金」という。)のうち、法人税法施行令第96条第1項第3号のイからホまでに掲げる事由又は同項第4号に規定する事由が生じている貸出金)をいいます。

2. 延滞債権

未収利息不計上貸出金であって、破綻先債権及び債務者の経営再建又は支援を図ることを目的として利息の支払を猶予したもの以外の貸出金をいいます。

3. 3ヵ月以上延滞債権

元本又は利息の支払が約定支払日の翌日から3ヵ月以上延滞している貸出金で、破綻先 債権および延滞債権に該当しないものをいいます。

4. 貸出条件緩和債権

債務者の再建又は支援を図ることを目的として、金利の減免、利息の支払猶予、元本の返済猶予、債権放棄その他の債務者に有利となる取決めを行った貸出金で、破綻先債権、延滞債権および3ヵ月以上延滞債権に該当しないものをいいます。

⑨ 金融再生法開示債権区分に基づく保全状況

(単位:百万円)

		平	成 29 年			平成 30 年				
佳 歩 豆 八	唐 坛 宛		保全	≧額		債権額	保全額			
債 権 区 分	債 権 額	担保	保証	引当	合計	19. 惟 积	担保	保証	引当	合計
破産更生債権										
及びこれらに	105	33	_	72	105	63	24	_	39	63
準ずる債権										
危険債権	703	681	-	14	695	680	667	0	13	680
要管理債権	-	1	1	_	_	1		_		_
小 計	808	714	1	86	800	743	691	0	52	743
正常債権	27,510					27,458				
合 計	28,318					28,201				

- (注) 上記の債権区分は、「金融機能の再生のための緊急措置に関する法律」(平成10年法律第132号)第6条に基づき、債務者の財政状態及び経営成績等を基礎として、次のとおり区分したものです。
 - ①破産更生債権及びこれらに準ずる債権

法的破綻等による経営破綻に陥っている債務者に対する債権及びこれらに準ずる債権(保全額が債権額を上回るのは千葉県独自の担保評価基準から全国 基準に変更した際に生じた既引当額の戻入不可処理のよるもの)

②危険債権

経営破綻の状況にはないが、財政状況の悪化等により元本および利息の回収ができない可能性の高い債権

- ③要管理債権
 - 3ヵ月以上延滞貸出債権および貸出条件緩和貸出債権
- ④正常債権

上記以外の債権

① 元本補てん契約のある信託に係る貸出金のリスク管理債権の状況 該当する取引はありません。

<開示基準別の債権の分類・保全状況図>

< 自 己 査 定 債 務 者 区 分 > < 金 融 再 生 法 債 権 区 分 > < リ ス ク 管 理 債 権 >

	ń	言用事業総与作	Ē	信用事	信用事業総与個		信用事業	信用事業総与信		信用事業	
	j	出金	その他 の 債権	業 以外の 与信	貸出金	その他 の 債 権	未 以外の 与信	貸出金	その他 の 債権	メ 以外の 与信	
İ		破綻			 破産更正債権及びこれらに			 破綻先債権			
		実質破約	淀先		 準ずる債権			延滞債権			
		破綻懸:	念先		危険債権			严 /市 良 惟			
	要	-	管理先		西竺珊佳垸			3か月以上延滞債権			
	要注意先	女	官垤兀		要管理債権			貸出条件緩和債権			
	先	その	也要注意先	t	 正常債権						
	▲エセセ☆廾	正常统	# #		止吊便惟	止吊頂惟		●顶位先售接			

●破綻先

対象債権

法的・形式的な経営破綻の事実が発生 している債務者

●実質破綻先

法的・形式的な経営破綻の事実は発生 していないものの、深刻な経営難の状態 にあり、再建の見通しがない状況にある と認められる等実質的に経営破綻に陥っ ている債務者

●破綻懸念先

現状経営破綻の状況にはないが、経営 難の状態にあり、経営改善計画等の進捗 状況が芳しくなく、今後経営破綻に陥る 可能性が大きいと認められる債務者

●要管理先

要注意先の債務者のうち当該債務者の 債権の全部または一部が次に掲げる要管 理先債権である債務者

i 3か月以上延滞債権

元金または利息の支払いが、約定支払 日の翌日を起算日として3か月以上延滞 している貸出債権

ii 貸出条件緩和債権

経済的困難に陥った債務者の再建また は支援をはかり、当該債権の回収を促進 すること等を目的に、債務者に有利な一 定の譲歩を与える約定条件の改定等を 行った貸出債権

●その他の要注意先

要管理先以外の要注意先に属する債務者

●正常先

業況が良好、かつ、財務内容にも特段の問題がないと認められる債務者

●破産更正債権及びこれらに準ずる債権

破産手続開始、更生手続開始、再生手 続開始の申立て等の事由により経営破綻 に陥っている債務者に対する債権及びこ れらに準ずる債権

●危険債権

債務者が経営破綻の状態には至っていないが、財政状態及び経営成績が悪化し、契約に従った債権の元本の回収及び利息の受取りができない可能性の高い債権

●要管理債権

三月以上延滞債権及び貸出条件緩和債権(経済的困難に陥った債務者の再建又は支援を図り、当該債権の回収を促進すること等を目的に、債務者に有利な一定の譲歩を与える約定条件の改定等を行った貸出債権

●正常債権

債務者の財政状態及び経営成績に特に 問題がないものとして、同項第一号から 第三号までに掲げる債権以外のものに区 分される債権

●破綻先債権

元本又は利息の支払の遅延が相当期間継続していることその他の事由により元本又は利息の取立て又は弁済の見込みがないものとして未収利息を計上しなかった貸出金(貸倒償却を行った部分を除く。以下「未収利息不計上貸出金」という。)のうち、法人税法施行令第九十六条第一項第三号のイからホまでに掲げる事由又は同項第四号に規定する事由が生じている貸出金

●延滞債権

未収利息不計上貸出金であって、破綻 先債権及び債務者の経営再建又は支援を 図ることを目的として利息の支払を猶予 した貸出金以外の貸出金

●3か月以上延滞債権

元本又は利息の支払が約定支払日の翌日から三月以上遅延している貸出金(破綻先債権及び延滞債権を除く)

●貸出条件緩和債権

債務者の経営再建等を図ることを目的 として、金利の減免、利息の支払猶予、 元本の返済猶予、債権放棄その他の債務 者に有利となる取決めを行った貸出金 (破綻先債権、延滞債権及び3か月以上 延滞債権を除く)

⑪ 貸倒引当金の期末残高及び期中の増減額

(単位:百万円)

	29年 度					30年度				
区分	## Y PF 등	# + 14 + 42	期中減	少額	## + # ÷	期首残高	#1 # # # #2	期中減少額		#1 + # +
	期首残高	期中増加額	目的使用	その他	期末残高		期中増加額	目的使用	その他	期末残高
一般貸倒引当金	96	92	_	96	92	92	91	_	92	91
個別貸倒引当金	88	86	1	87	86	86	52	19	67	52
合 計	184	178	1	183	178	178	143	19	160	143

② 貸出金償却の額

(単位:百万円)

項目	29年度	30年度
貸出金償却額	_	_

(3) 内国為替取扱実績

(単位:件、千円)

	7.55	! T			29 ቋ	₣度				30 ቋ	₣度		
	種	類		仕	向	被	仕	向	仕	向	被	仕	向
送金	• 振込為替	件	数	1	2,421		50),477		12,448		52	,326
运 並	* 派 込 為 省	金	額	11,51	2,418	19,	,794	1,557	12,	050,953	18	,489	,984
44~	金取立為替	件	数		2			2		1			4
163	正双工局官	金	額		3,485			284		-			492
雑	為替	件	数		408			231		346			183
木比	何 首	金	額	12	0,231		26	6,649		45,375		11	,579
	合 計	件	数	1	2,831		50	,710		12,831	·	52	,513
		金	額	11,63	6,135	19,	,821	1,491	12,	096,329	18	,502	,055

(4) 有価証券に関する指標

① 種類別有価証券平均残高

(単位:百万円)

種類	29年 度	30年 度	増 減
国 債	1,072	106	riangle 966
地方債	503	765	262
政府保証債	1,011	1,061	50
合 計	2,586	1,931	riangle 655

⁽注)貸付有価証券は有価証券の種類ごとに区分して記載しています。

② 商品有価証券種類別平均残高

該当する取引はありません。

③ 有価証券残存期間別残高

(単位:百万円)

							\	L . D ///
種類	1年以下	1年超	3年超	5年超	7年超	10年超	期間の定め	合 計
1至 块	17%1	3年以下	5年以下	7年以下	10年以下	1074	のないもの	н п
29年度								
国 債	_	15	526	-	-		I	541
地 方 債	_	1	_	_	-	541	ı	541
政府保証債	_	1	_	_	_	1,123	I	1,123
30年度								
国 債	15	1	_	_	_		1	15
地 方 債	_	_	_	_	_	823		823
政府保証債	_	_	_	_	_	1,335	_	1,335

(5) 有価証券等の時価情報等

① 有価証券の時価情報

[売買目的有価証券]

(単位:千円)

	29 4	—————— 年度	30 年度		
	貸借対照表計上額	当年度の損益に含 まれた評価差額	貸借対照表計上額	当年度の損益に含 まれた評価差額	
売買目的有価証券	_	_	_	_	

[満期保有目的の債券]

(単位:千円)

	1 =	**		29 年度			30 年度	
	種	類	貸借対照表計上額	時 価	差 額	貸借対照表計上額	時 価	差額
時価が貸借	国	債	14,998	15,423	424	14,999	15,213	213
対照表計上	地	方 債	_	1	_	_	_	_
額を超える	政府	保証債	_	_	_	_	_	_
もの	小	計	14,998	15,423	424	14,999	15,213	213
時価が貸借	国	債	_	_	_	_	_	_
対照表計上	地	方 債	_	_	_	_	_	_
額を超えな	政府	F保証債	_	1	_	_	_	_
いもの	小	計	_	_	_	_	_	_
合	Ī	H	14,998	15,423	424	14,999	15,213	213

[その他有価証券]

(単位:千円)

			29 年度			30 年度	
	種類	貸借対照表計上額	取 得 原 価 又は償却原価	差額	貸借対照表計上額	取 得 原 価 又は償却原価	差 額
貸借対照表	債券						
計上額が取	国債	525,534	504,005	21,528	_	-	_
得原価又は	地方債	541,000	499,884	41,115	324,870	299,936	24,933
償却原価を	政府保証債	1,123,050	1,000,986	122,063	1,335,810	1,200,822	134,987
超えるもの	小計	2,189,584	2,004,876	184,707	1,660,680	1,500,759	159,920
貸借対照表計	債券						
上額が取得原	国債	_	_	_	_	_	_
価又は償却原	地方債	_	_	_	498,850	500,000	\triangle 1,150
価を超えない	政府保証債	_	_	_	_	_	_
もの	小計	_	_	_	498,850	500,000	△1,150
合	計	2,189,584	2,004,876	184,707	2,159,530	2,000,759	158,770

② 金銭の信託の時価情報

[運用目的の金銭の信託]

(単位:百万円)

	29 3	丰度	30 4	丰度
	貸借対照表計上額	貸借対照表計上額 当年度の損益に含 まれた評価差額		当年度の損益に含 まれた評価差額
運用目的の金銭の信託		1	_	1

[満期保有目的の金銭の信託]

(単位:百万円)

			29 年度					30 年度		
	貸借対			うち時価が	うち時価が	貸借対			うち時価が	うち時価が
	照表計	時価	差額	貸借対照表	貸借対照表	照表計	時価	差額	貸借対照表	貸借対照表
	上額	时间	左似	計上額を超	計上額を超	上額	四十二	左欿	計上額を超	計上額を超
	上領			えるもの	えないもの	上領			えるもの	えないもの
満期保有目										
的の金銭の	_	_	_	_	_	_	_	_	_	_
信託										

⁽注) 「うち時価が貸借対照表計上額を超えるもの」「うち時価が貸借対照表計上額を超えないもの」は、それぞれ「差額」の内訳であります。

[その他の金銭の信託]

(単位:百万円)

	29 年度				30 年度					
				うち貸借対	うち貸借対				うち貸借対	うち貸借対
	貸借対			照表計上額	照表計上額	貸借対			照表計上額	照表計上額
	照表計	取得原価	差額	が取得原価	が取得原価	照表計	取得原価	差額	が取得原価	が取得原価
	上額			を超えるも	を超えない	上額			を超えるも	を超えない
				Ø	ŧσ				Ø	もの
その他の金										·
銭の信託	_	_	_	_	_	_	_	_	_	_

⁽注) 「うち貸借対照表計上額が取得原価を超えるもの」「うち貸借対照表計上額が取得原価を超えないもの」は、それぞれ「差額」の内訳であります。

③ デリバティブ取引、金融等デリバティブ取引、有価証券店頭デリバティブ 取引

該当する取引はありません。

2. 共済取扱実績

(1) 長期共済新契約高·長期共済保有高

(単位:万円)

	種類	295	丰度	30\$	手度
	性 規	新契約高	保有高	新契約高	保有高
	終身共済	93,894	2,791,492	90,582	2,761,455
	定期生命共済	10,000	16,550	1	15,850
	養老生命共済	133,633	1,797,421	21,880	1,595,907
生命	うちこども共済	11,470	522,210	14,670	488,920
総合	医療共済	5,450	85,530	1,200	82,150
共済	がん共済	_	3,050	1	2,850
7.79	定期医療共済	_	60,340	I	56,740
	介護共済	10,626	47,935	14,406	61,341
	生活障害共済	_	1	l	_
	年金共済	_		I	_
建物	更生共済	1,476,935	9,095,485	2,007,409	9,565,658
	合 計	1,730,538	13,897,805	2,135,477	14,141,953

⁽注)金額は、保障金額(がん共済はがん死亡共済金額、医療共済及び定期医療共済は 死亡給付金額(付加された定期特約金額等を含む)、介護共済は一時払契約の死亡給 付金額、年金共済は付加された定期特約金額)を表示しています。

(2) 医療系共済の入院共済金額保有高

(単位:万円)

	29年	度	30年度		
性知知	新契約高	保有高	新契約高	保有高	
医療共済	42	522	26	533	
がん共済	4	79	6	82	
定期医療共済		104	1	100	
合 計	46	705	32	715	

⁽注) 金額は、入院共済金額を表示しています。

(3)介護共済の介護共済金額、生活障害共済の生活障害共済金額及び 生活障害年金年額保有高

(単位:万円)

種類	29	9年度	30年度		
性知知	新契約高	保有高	新契約高	保有高	
介護共済	12,016	88,280	15,693	101,985	
生活障害共済(一時金型)			3	300	
生活障害共済(定期年金型)			9	910	
合 計	12,016	88,280	15,705	103,195	

⁽注)金額は、介護共済は介護共済金額、生活障害共済は生活障害共済金額または生活障害 年金年額です。

(4) 年金共済の年金保有高

(単位:万円)

種類	29年	= 度	30\$	丰度
種類	新契約高	保有高	新契約高	保有高
年金開始前	6,632	42,840	8,664	48,365
年金開始後	_	21,844	_	20,349
合 計	6,632	64,683	8,664	68,714

⁽注)金額は、年金年額(利率変動型年金にあっては、最低保証年金額)を表示しています。

(5) 短期共済新契約高

(単位:万円)

種類	295	手 度	30年度		
任 块	金額	掛金	金額	掛金	
火災共済	605,175	478	552,630	432	
自動車共済		9,066		8,403	
傷害共済	2,214,700	78	1,918,100	77	
定額定期生命共済	_	_	_	_	
賠償責任共済		50		68	
自賠責共済		709		590	
合 計		10,382		9,570	

⁽注) 1. 金額は、保障金額を表示しています。

2. 自動車共済、賠償責任共済、自賠責共済は掛金総額です。

3. 農業関連事業取扱実績

(1)買取購買品取扱実績

(単位:千円)

			29年	F度	30\$	拝度
	種 類		供給高	手数料	供給高	手数料
		肥料	58,075	7,972	57,406	7,388
<u>н</u>		農薬	61,461	7,673	70,016	8,634
生産		飼 料	864	234	710	167
資		農業機械	121,665	20,077	96,724	15,432
材		自 動 車	_	_		_
171		その他	82,818	11,757	98,879	13,707
		小 計	324,886	47,716	323,735	45,328
生	食	米	6,741	2,119	7,280	2,032
活	品	その他食品	45,553	2,801	44,677	1,725
物	物 その他		48,005	2,674	57,576	4,314
資	資 小 計		100,300	7,595	109,533	8,071
		合 計	425,186	55,311	433,268	53,399

(2)受託販売品取扱実績

(単位:千円)

	29	9年度	30年度		
種類	販売高	手数料	販売高	手数料	
米	1,119	820	6,542	310	
麦・豆・雑穀	643	8	886	10	
野 菜	213,643	1,528	217,195	1,094	
果実	16,585	119	14,790	75	
花き・花木	_		_	_	
畜 産 物	339,807	_	_	_	
農産物直売所 グリーンハウス	202,405	26,383	194,197	25,401	
슴 計	774,202	28,859	433,610	26,890	

(3)保管事業取扱実績

(単位:千円)

	項 目		29年度	30年度
	保 管	料	565	339
収	荷 役	料	0	_
益	その	他	861	_
	計		1,427	339
費	倉 庫 材 料	斗 費	ı	_
月用	倉庫 労 税	务費	ı	_
Ж	その他の費	用	1,406	1,345
	計		1,406	1,345

(4)指導事業取扱実績

(単位:件)

種類	29年度	30年度
確定申告取りまとめ	1,016	837
税務相談	31	20
法律相談	10	17
土壌診断	159	212
梨害鳥駆除	4回	4回
水稲病害虫調査	3回(7,8月)	3回(7,8月)
水稲航空防除	10	10
農業新聞購読	146	139
家の光購読	103	103
廃プラスチック処理	2回(9.5~)	2回(11.0~)

(5) 資産管理事業取扱実績

(単位:千円)

		\ = · 1 3 /
種類	29年度	30年度
賃貸住宅等取扱金額	862,811	1,137,647
個人住宅(累計)	80棟	82棟
テナント賃貸物件(累計)	59ヵ所	62ヵ所
賃貸住宅管理	570戸	570戸
駐車場管理	1,806台	1,806台
定期借地権管理	81区画	81区画

Ⅳ 経営諸指標

1. 利益率

(単位:%)

	(4)				
項目	29年度	29年度 30年度			
総資産経常利益率	0.21%	0.18%	△0.03♯1		
資本経常利益率	3.42%	2.96%	$\Delta0.46$ % (
総資産当期純利益率	0.17%	0.12%	0.05ざん		
資本当期純利益率	2.71%	2.09%	0.62ず		

- (注) 1. 総資産経常利益率=経常利益/総資産(債務保証見返を除く)平均残高×100
 - 2. 資本経常利益率=経常利益/純資産勘定平均残高×100
 - 3. 総資産当期純利益率
 - =当期剰余金(税引後)/総資産(債務保証見返りを除く)平均残高×100
 - 4. 資本当期純利益率=当期剰余金(税引後)/純資産勘定平均残高×100

2. 貯貸率・貯証率

(単位:%)

区	分	29年度	30年度	増 減
貯貸率	期末	47.44%	47.03%	$\Delta0.41$ ڑڈ
灯貝半	期中平均	49.76%	47.05%	$\Delta 2.71$ % $\Delta 2.71$
貯証率	期末	3.70%	3.63%	$\Delta0.07$ לל
灯祉华	期中平均	5.02%	3.26%	△1.76₺f

- (注) 1. 貯貸率 (期 末) =貸出金残高/貯金残高×100
 - 2. 貯貸率 (期中平均) =貸出金平均残高/貯金平均残高×100
 - 3. 貯証率(期 末)=有価証券残高/貯金残高×100
 - 4. 貯証率 (期中平均) =有価証券平均残高/貯金平均残高×100

Ⅴ 自己資本の充実の状況

1. 自己資本の構成に関する事項

第54年度(30年12月31日 現在)」	单体自己資本	比率の状況		(単位:千円)
	当期末		前其	胡末
項目		経過措置に よる不算入 ^額		経過措置に よる不算入 額
コア資本にかかる基礎項目 (1)		台具		台見
普通出資又は非累積的永久優先出資に係る組合員資本の額	3,871,381		3,810,628	
うち、出資金及び資本準備金の額	758,403		765,641	
うち、再評価積立金の額	0		0	
うち、利益剰余金の額	3,130,159		3,061,587	
うち、外部流出予定額(△)	15,114		15,212	
うち、上記以外に該当するものの額 コア資本に係る基礎項目の額に算入される引当金の合計額	△ 2,066 91,169		△ 1,387 92,497	
うち、一般貸倒引当金コア資本算入額	91,169		92,497	
うち、適格引当金コア資本算入額	01,100		02,107	
適格旧資本調達手段の額のうち、コア資本に係る基礎項目の額 に含まれる額	0		0	
うち、回転出資金の額	0		0	
うち、上記以外に該当するものの額	0		0	
公的機関による資本の増強に関する措置を通じて発行された資本調達手段の額のうち、コア資本に係る基礎項目の額に含まれ る額	О		О	
土地再評価額と再評価直前の帳簿価額の差額の45%に相当する額のうち、コア資本に係る基礎項目の額に含まれる額	87,485		102,066	
コア資本にかかる基礎項目の額 (イ)	4,050,036		4,005,193	
コア資本にかかる調整項目 (2)				
無形固定資産(モーゲージ・サービシング・ライツに係るものを除く。)の額の合計額 うち、のれんに係るものの額	5,248	1,312	4,111 O	2,741
っち、のれんに係るものの額 うち、のれん及びモーゲージ・サービシング・ライツに係る	U		U	
りら、いれんないモーケージ・リービング・ライブに採る もの以外の額 繰延税金資産(一時差異に係るものを除く。)の額	5,248	1,312	4,111	2,741
適格引当金不足額	0	-		
証券化取引に伴い増加した自己資本に相当する額	0	0	0	0
負債の時価評価により生じた時価評価差額であって自己資本に 算入される額	О	О	О	О
前払年金費用の額	0	0	0	0
自己保有普通出資等(純資産の部に計上されるものを除く。)の額	0	0	0	0
意図的に保有している他の金融機関等の対象資本調達手段の額	0	0	0	0
少数出資金融機関等の対象普通出資等の額	0	0	0	0
特定項目に係る10%基準超過額 うち、その他金融機関等の対象普通出資等に該当するものに関連するものの額	0	0	0	0
うち、モーゲージ・サービシング・ライツに係る無形固定資産に関連するものの額	О	О	О	O
うち、繰延税金資産(一時差異に係るものに限る。)に関連するものの額	О	О	О	O
特定項目に係る15%基準超過額				
うち、その他金融機関等の対象普通出資等に該当するものに関連するものの額	О		О	
うち、モーゲージ・サービシング・ライツに係る無形固定資産に関連するものの額	0		О	
うち、繰延税金資産(一時差異に係るものに限る。)に関連するものの額 コア資本に係る調整項目の額 (ロ)	0 5,248		0 4,111	
自己資本	5,248		-7,111	
自己資本の額 ((イ)—(ロ)) (ハ)	4,044,787		4,001,081	
リスク・アセット等 (3)				
信用リスク・アセットの額の合計額 うち、経過措置によりリスク・アセットの額に算入される額	27,301,586 \$\triangle 160,336\$		26,448,464 \triangle 158,885	
の合計額 うち、無形固定資産(のれん及びモーゲージ・サービシーング・ライツに係るものを除く)	1,312		2,741	
うち、繰延税金資産	0		0	
うち、前払年金費用	0		0	
うち、他の金融機関等向けエクスポージャー	△ 485,668		△ 485,646	
うち、土地再評価額と再評価直前の帳簿価額の差額に 係るものの額	324,019		324,019	
うち、上記以外に該当するものの額				
オペレーショナル・リスク相当額の合計額を8%で除して得た額	1,808,657		1,870,815	
信用リスク・アセット調整額				
オペレーショナル・リスク相当額調整額	00 115		00.015	
リスク・アセット等の額の合計額 (二) 自己資本比率	29,110,243		28,319,280	
自己資本比率((ハ)/(二))	13.89%		14.12%	
— — — — — — — — — — — — — — — — — — —	13.03%		1-7.12/0	

(注)

- 1. 「農業協同組合等がその経営の健全性を判断するための基準」(平成 18 年金融庁・農水省告示第 2 号)に基づき算出しています。
- 2. 当 JA は、信用リスク・アセット額の算出にあっては標準的手法、適格金融資産担保の適用については信用リスク削減手法の簡便手法を、オペレーショナル・リスク相当額の算出にあたっては基礎的手法を採用しています。
- 3. 当 JA が有するすべての自己資本とリスクを対比して、自己資本比率を計算しています。

2. 自己資本の充実度に関する事項

① 信用リスクに対する所要自己資本の額及び区分ごとの内訳

(単位:千円)

		30年度			29年度	
信用リスク・アセット	エクスポージャ	リスク・アセ	所要自己資本	エクスポージャ	リスク・ア	所要自己資本
	一の期末残葛	ット額	額	一の期末残葛	セット額	額
		a	b=a × 4 %		а	b=a × 4 %
我が国の中央政府及び中央銀行向け	15,005	ı	ı	519,144	_	I
我が国の地方公共団体向け	1,837,200	1	_	1,518,571	_	-
地方公共団体金融機構向け	-	1	-	_	_	-
我が国の政府関系機関向け	1,204,578	1	_	1,004,601	_	_
地方三公社向け	_	-	_	_	_	_
金融機與及び第一種金融格品的以業者 向け	31,502,807	6,300,561	252,022	31,138,227	6,227,645	249,10
法人等向け	945,502	869,083	34,763	727,215	637,249	25,48
中小企業等向け及び個人向け	422,182	188,781	7,551	450,200	212,760	8,51
抵当権が住宅ローン	9,712,340	3,330,209	133,208	10,615,291	3,646,438	145,85
不動産取得等事業向け	157,410	151,946	6,077	203,216	197,882	7,91
三月以上延滞等	47,197	32,974	1,318	134,233	37,325	1,49
信用保证法等保证付	5,627,636	557,552	22,302	5,735,732	568,954	22,75
共務僚貸付	1,628	_	_	9,499	_	_
出資等	101,300	101,300	4,052	101,300	101,300	4,05
他の金融機関等の対象資本調達手段	2,113,950	5,284,876	211,395	2,113,834	5,284,586	211,38
特定項目のうち調整項目に算入されないもの	_	_	_	_	_	_
複数の資産を裏付とする資産 (所謂ファンド) のうち、個々の資産の把屋が 医難な資産	_	-	-	_	-	_
証券化	-	ı	ı	_	_	ı
経過措置によりリスク・アセットの額 に算入、不算入となるもの		Δ160,336	△6,413		Δ158,885	△6,33
上記以外	11,381,828	10,644,637	425,785	10,524,215	9,693,207	387,72
標準的手法を適用するエクスポージャー 別計	65,114,674	27,301,586	1,092,063	64,795,285	26,448,464	1,057,93
CVAリスク相当額: 8%	_	_	_		_	_
中央清算機関関連エクスポージャー	_	_	_		_	_
信用リスク・アセットの額の合計額	65,114,674	27,301,586	1,092,063	64,795,285	26,448,464	1,057,93
トペレーショナル・リスクに対する所要	オペレーショナル	レ・リスク相当	所要自己資本額	オペレーショナ	ル・リスク相当	所要自己資本額
自己資本の額	額を8%で除して	て得た額		額を8%で除し		
<基礎的手法>	a	1	b = a × 4 %	á	b = a × 4 %	
		1,808,657	72,346		1,870,815	74,83

所要自己資本額十	リスク・アセット等(分母)計	所要自己資本額	リスク・アセット等(分母)計	所要自己資本額	
	а	b = a × 4 %	а	b = a × 4 %	
	29,110,243	1,164,410	28,319,280	1,132,771	

(注)

- 1. 「リスク・アセット額」の欄には、信用リスク削減効果適用後のリスク・アセット額を原エクスポージャーの種類ごとに記載しています。
- 2. 「エクスポージャー」とは、リスクにさらされている資産(オフ・バランスを含む)のことをいい、具体的には貸出金や有価証券等が該当します。
- 3. 「三月以上延滞等」とは,元本又は利息の支払が約定支払日の翌日から3カ月以上延滞している債務者に係るエクスポージャー及び「金融機関向け及び第一種金融部品的業者向け」、「法人等向け」等においてリスク・ウエイトが150%になったエクスポージャーのことです。
- 4. 「出資等」とは、出資等エクスポージャー、重要な出資のエクスポージャーが該当します。
- 5. 「証券化(証券化エクスポージャー)」とは、原資産にかかる信用リスクを優先劣後構造のある二以上のエクスポージャーに階層化し、その一部または全部を第三者に移転する性質を有する取引にかかるエクスポージャーのことです。
- 6. 「経過措置によりリスク・アセットの額に算入・不算入となるもの」とは、他の金融機関等の対象資本調達手段、コア資本に係る調整項目(無形固定資産、前払年金費用、繰延税金資産等)および土地再評価差額金に係る経過措置により、リスク・アセットに算入したもの、不算入としたものが該当します。
- 7. 「上記以外」には、現金・外国の中央政府及び中央銀行向け・国際決済銀行等向け・外国の中央政府等以外の公共部門向け・国際開発銀行向け・取立未済手形・未決済取引・その他の資産(固定資産等)・間接清算参加者向け・信用リスク削減手法として用いる保証またはクレジットデリバティブの免責が含まれます。
- 8. 当JAでは、オペレーショナル・リスク相当額の算出にあたって、基礎的手法を採用しています。

<オペレーショナル・リスク相当額を8%で除して得た額の算出方法(基礎的手法)>

(粗利益(正の値の場合に限る)×15%)の直近3年間の合計額

÷ 8 %

直近3年間のうち粗利益が正の値であった年数

3. 信用リスクに関する事項

① 標準的手法に関する事項

当JAでは自己資本比率算出にかかる信用リスク・アセット額は告示に定める標準的手法により算出しています。また、信用リスク・アセットの算出にあたって、リスク・ウエイトの判定に当たり使用する格付等は次のとおりです。

(ア) リスク・ウエイトの判定に当たり使用する格付けは、以下の適格格付機関による依頼格付けのみ使用し、非依頼格付は使用しないこととしています。

適格格付機関					
株式会社格付投資情報センター(R&1)					
株式会社日本格付研究所JCR)					
ムーディーズ・インベスターズ・サービス・インク(Moody's)					
スタンダード・アンド・プアーズ・レーティングズ・サービシス [*] (S&P)					
フィッチレーティングスリミテッド(Fitch)					

- (注) 「リスク・ウエイト」とは、当該資産を保有するために必要な自己資本額を算出するための掛目 のことです。
- (イ) リスク・ウエイトの判定に当たり使用する適格格付機関の格付またはカントリーリスク・スコアは、主に以下のとおりです。

エクスポージャー	適格格付機関	カントリーリスク・スコア
金融機関向けエクスポージャー		日本貿易保険
法人等向けエクスポージャー (長期)	R&I, Moody's, JCR, S&P, Fitch	
法人等向けエクスポージャー (短期)	R&I, Moody's, JCR, S&P, Fitch	

② 信用リスクに関するエクスポージャー(地域別,業種別,残存期間別)及び三月以上延滞エクスポージャーの期末残高

(単位:百万円)

			30	年度				2	9 年度		
		信用 リス コース ままま ボージャ	うち 貸出金等	うち 債券	う店デバ	三月以 上 エク ポー ャー	信用 けんしょう はいまい はいまい はいまい はいまい はいまい はいまい まいまい まいま	うち 貸出金等	うち 債券	う店デバ	三月以 ニカン ニカン ニカン ニカン ニカン ニカン ニカン マー コー・フェー・ファイン マー・ファイン マー・ファイン マー・ファイン マー・ファイン マー・ファイン アイ・ファイン アイ・ファイ
		ホージャーの残高			ィブ	- V	ホージャーの残高			イブ	V —
	内	65,115	28,413	2,021	_	91	64,795	28,483	2,026	_	134
	外	_	_	_	_	_	_	_	_	_	_
地均	找 別 残 高 計	65,115	28,413	2,021	_	91	64,795	28,483	2,026	_	134
	農業	64	64	_	1		69	69	_	_	_
	林業	_	_	_	1		ı	ı	_	_	_
	水産業	_	_	_	-	_	_	-	_	_	_
	製造業	_	_	_	_	_	_	_	_	_	_
	鉱業	_	_	_	_	_	_	_	_	_	_
	建設・不動産業	446	446	_	_	22	159	159	_	_	22
法人	電気・ガス・熱 供給・水道業	_	_	_	_	_	_	_	_	_	_
	運輸・通信業	1,236	6	1,205	-	_	1,036	6	1,005	_	_
	金融•保険業	33,681	595	-	-	_	33,307	595	_	_	_
	卸売・小売・飲 食・サービス業	116	82	_	_	_	112	79	_	_	_
	日本国政府・地 方公共団体	1,851	1,035	816	_	_	2,037	1,016	1,021	_	_
	上記以外	841	841	_	_	_	929	929	_	_	_
但	人	25,345	25,344	_	_	69	25,640	25,630	_	_	112
7	か他	1,533	_	_	_	_	1,505	_	_	_	_
	[別残高計	65,115	28,413	2,021	1	91	64,795	28,483	2,026	_	134
I <u> </u>	年以下	31,890	472	15	_		31,735	697	_	_	
l 느	年超3年以下	237	237	_	_		301	286	15	_	
l 느	3 年 超 5 年 以下	789	789	_	_		1,305	801	504	_	
5	5 年超 7 年以下	1,343	1,343	_	1		1,213	1,213	_	_	
_	年超 10 年以下	2,073	2,073	_	1		1,800	1,800	_	_	
_	0 年超	24,774	22,768	2,006			24,984	23,477	1,507	_	
r.	月限の定めのな ヽもの	4,009	731	_	_		3,458	209	_	_	
残有	F 期 間 別 残 高 計	65,115	28,413	2,021	_		64,795	28,483	2,026	_	

(注)

- 1. 信用リスクに関するエクスポージャーの残高には、資産(自己資本控除となるもの、証券化エクスポージャーに該当するものを除く)並びにオフ・バランス取引及び派生商品取引の与信相当額を含みます。
- 2. 「貸出金等」とは、貸出金のほか、コミットメント及びその他のデリバティブ以外のオフ・バランスシート・エクスポージャーを含んでいます。「コミットメント」とは、契約

した期間および融資枠の範囲でお客様のご請求に基づき、金融機関が融資を実行する契約 のことをいいます。「貸出金等」にはコミットメントの融資可能残額も含めています。

- 3. 「店頭デリバティブ」とは、スワップ等の金融派生商品のうち相対で行われる取引のものをいいます。
- 4. 「三月以上延滞エクスポージャー」とは、元本又は利息の支払が約定支払日の翌日から 3 カ月以上延滞しているエクスポージャーをいいます。
- 5. 「その他」には、ファンドのうち個々の資産の把握が困難な資産や固定資産等が該当します。

③ 貸倒引当金の期末残高及び期中の増減額

(単位:百万円)

			30年度			29年 度				
区分	44 45 45	告 家	期中減少額		如十段方	40 米 代 古	He 1. 14 1- AT	期中減少額		如十段六
	期首残高	期中増加額	目的使用	その他	期末残高	期首残高	期中増加額	目的使用	その他	期末残高
一般貸倒引当金	92	91	_	92	91	96	92	_	96	92
個別貸倒引当金	86	52	19	67	52	88	86	1	87	86

④ 業種別の個別貸倒引当金の期末残高・期中増減額及び貸出金償却の額

(単位:百万円)

				30年度					29年度						
					#n _L						#n _L				
		区 分	期首	期中		減少額	期末	貸出金	期首	期中		减少額	期末	貸出金	
				残 高	増加	目的	その他	残高	償 却	残 高	増加	目的	その他	残高	償 却
					額	使用					額	使用			
		国	内	86	52	19	67	52		88	86	1	87	86	
		国	外	_	-	_	_	_		_	_	_	_	_	
		地域	別計	86	52	19	67	52		88	86	1	87	86	
		農業		_	_	_		_		_	_	_	_	_	_
		林業		_	_	_	_	_	_	-	_	_	_	_	-
		水産業		_	_	_	_	_	_	_	_	_	_	_	_
		製造業		_	_	_	_	_	_	_	_	_	_	_	_
		鉱業		_	_	_	_	_	_	_	_	_	_	_	_
		建設・	不動産業	22	22	_	22	22	_	22	22	_	22	22	_
	法人	電気・	ガス・熱供												
	/ \	給・水	:道業	_	_	_	_	_	_	_	_	_	_	_	_
		運輸・	通信業	_	_	_	_	_	_	_	_	_	_	_	_
		金融•	保険業	_	_	_	_	_	_	_	_	_	_	_	_
		卸売・	小売・飲食	_	_	_	_	_	_	_	_	_	_	_	_
		・サー	・ビス業												
		上記以	、外	_	_	_	_	_	_	_	_	_	_	_	_
		個	人	64	30	19	45	30	_	66	64	1	66	64	_
Ī		業種	別計	86	52	19	67	52	_	88	86	1	87	86	_

⑤ 信用リスク削減効果勘案後の残高及びリスク・ウエイト 1250%を適用する残高

(単位:百万円)

			30 年度			29 年度	
		格 付 あ り	格 付 な し	計	格 付 あ り	格 付 な し	計
信用リ	リスク・ウエイト 0%	_	4,272	4,272	_	4,368	4,368
スク削	リスク・ウエイト 2%	_	_	_		_	_
減 効 果	リスク・ウエイト 4%	_	_	_	_	_	_
勘案後	リスク・ウエイト 10%	_	5,576	5,576	_	5,690	5,690
残高	リスク・ウエイト 20%	_	31,525	31,525	_	31,152	31,152
	リスク・ウエイト 35%	1	9,515	9,515	1	10,418	10,418
	リスク・ウエイト 50%	ı	79	79	I	123	123
	リスク・ウエイト 75%	1	252	252	1	284	284
	リスク・ウエイト 100%	1	12,100	12,100	1	10,968	10,968
	リスク・ウエイト 150%	_	7	7	_	6	6
	リスク・ウエイト 200%	1	971	971	1	971	971
	リスク・ウエイト 250%		1,143	1,143		1,142	1,142
	その他		_	_		_	_
リスク・ウエイト 1250%		_	_	_	_	_	_
	計	_	65,440	65,440	_	65,122	65,122

(注)

- 1. 信用リスクに関するエクスポージャーの残高には、資産(自己資本控除となるもの、証券化エクスポージャーに該当するものを除く)並びにオフ・バランス取引及び派生商品取引の与信相当額を含みます。
- 2. 「格付あり」にはエクスポージャーのリスク・ウエイト判定において格付を使用しているもの、「格付なし」にはエクスポージャーのリスク・ウエイト判定において格付を使用していないものを記載しています。なお、格付は適格格付機関による依頼格付のみ使用しています。
- 3. 経過措置によってリスク・ウエイトを変更したエクスポージャーについては、経過措置 適用後のリスク・ウエイトによって集計しています。また、経過措置によってリスク・ アセットを算入したものについても集計の対象としています。
- 4. 1250%には、非同時決済取引に係るもの、信用リスク削減手法として用いる保証又はクレジット・デリバティブの免責額に係るもの、重要な出資に係るエクスポージャーなどリスク・ウエイト 1250%を適用したエクスポージャーがあります。

4. 信用リスク削減手法に関する事項

① 信用リスク削減手法に関するリスク管理の方針及び手続の概要

「信用リスク削減手法」とは、自己資本比率算出における信用リスク・アセット額の算出において、エクスポージャーに対して一定の要件を満たす担保や保証等が設定されている場合に、エクスポージャーのリスク・ウエイトに代えて、担保や保証人に対するリスク・ウエイトを適用するなど信用リスク・アセット額を軽減する方法です。当 JA では、信用リスク削減手法を「自己資本比率算出要領」にて定めています。信用リスク削減手法として、「適格金融資産担保」、「保証」、「貸出金と自組合貯金の相殺」を適用しています。

適格金融資産担保付取引とは、エクスポージャーの信用リスクの全部または一部が、取引相手または取引相手のために第三者が提供する適格金融資産担保によって削減されている取引をいいます。当 JA では、適格金融資産担保取引について信用リスク削減手法の簡便手法を用いています。

保証については、被保証債権の債務者よりも低いリスク・ウエイトが適用される中央政府等、我が国の地方公共団体、地方公共団体金融機構、我が国の政府関係機関、外国の中央政府以外の公共部門、国際開発銀行、及び金融機関または第一種金融商品取引業者、これら以外の主体で長期格付が A-または A3 以上の格付を付与しているものを適格保証人とし、エクスポージャーのうち適格保証人に保証された被保証部分について、被保証債権のリスク・ウエイトに代えて、保証人のリスク・ウエイトを適用しています。

ただし、証券化エクスポージャーについては、これら以外の主体で保証提供時に長期格付が A-または A3 以上で、算定基準日に長期格付が BBB-または Baa3 以上の格付を付与しているものを適格保証人とし、エクスポージャーのうち適格保証人に保証された被保証部分について、被保証債権のリスク・ウエイトに代えて、保証人のリスク・ウェイトを適用しています。

貸出金と自組合貯金の相殺については、①取引相手の債務超過、破産手続開始の決定その他これらに類する事由にかかわらず、貸出金と自組合貯金の相殺が法的に有効であることを示す十分な根拠を有していること、②同一の取引相手との間で相殺契約下にある貸出金と自組合貯金をいずれの時点においても特定することができること、③自組合貯金が継続されないリスクが監視及び管理されていること、④貸出金と自組合貯金の相殺後の額が、監視および管理されていること、の条件をすべて満たす場合に、相殺契約下にある貸出金と自組合貯金の相殺後の額を信用リスク削減手法適用後のエクスポージャー額としています。

担保に関する評価及び管理方針は、一定のルールのもと定期的に担保確認及び評価の見直しを行っています。なお、主要な担保の種類は自組合貯金です。

② 信用リスク削減手法が適用されたエクスポージャーの額

(単位:千円)

		30 年度			29 年度	
区 分	適格金融	保証	クレジット・	適格金融	保証	クレジット・
	資産担保	沐 祉	デリバティブ	資産担保	沐 祉	デリバティブ
地方公共団体金融機構向け	_	_	_	_	_	_
我が国の政府関係機関向け	_	1,204,579	_	_	1,004,602	_
地方三公社向け	1	1	-	1	1	_
金融機関向け及び第一種金融商品取						
引業者向け	_	_				
法人等向け	31,565	1		40,494	1	
中小企業等向け及び個人向け	42,288	_	-	27,041		_
抵当権住宅ローン	17,460	_	_	18,028	_	_
不動産取得等事業向け	_	_	-	-	_	-
三月以上延滞等	_	_	_		_	_
証券化	_	_	-	-	_	_
中央清算機関関連			_			
上記以外	36,728	_	_	189,691	_	_
合計	128,041	1,204,579	_	275,254	1,004,602	_

(注)

- 1. 「エクスポージャー」とは、リスクにさらされている資産(オフ・バランスを含む)のことをいい、主なものとしては貸出金や有価証券等が該当します。
- 2. 「三月以上延滞等」とは、元本又は利息の支払が約定支払日の翌日から3カ月以上延滞している債務者に係るエクスポージャー及び「金融機関向け及び第一種金融商品取買業者向け」、「法人等向け」等においてリスク・ウエイトが150%になったエクスポージャーのことです。
- 3. 「証券化(証券化エクスポージャー)」とは、原資産にかかる信用リスクを優先劣後構造のある二以上のエクスポージャーに階層化し、その一部または全部を第三者に移転する性質を有する取引にかかるエクスポージャーのことです。
- 4. 「上記以外」には、現金・外国の中央政府及び中央銀行向け・国際決済銀行等向け・外国の中央政府等以外の公共 部門向け・国際開発銀行向け・取立未済手形・未決済取引・その他の資産(固定資産等)が含まれます。
- 5.「クレジット・デリバティブ」とは、第三者(参照組織)の信用リスクを対象に、信用リスクを回避したい者(プロテクションの買い手)と信用リスクを取得したい者(プロテクションの売り手)との間で契約を結び、参照組織に信用事由(延滞・破産など)が発生した場合にプロテクションの買い手が売り手から契約に基づく一定金額を受領する取引をいいます。

5. 派生商品取引及び長期決済期間取引の取引相手のリスクに関する事項

該当する取引はありません。

6. 証券化エクスポージャーに関する事項

該当する取引はありません。

7. 出資その他これに類するエクスポージャーに関する事項

(1) 出資その他これに類するエクスポージャーに関するリスク管理の方針及び手続の概要

「出資その他これに類するエクスポージャー」とは、主に貸借対照表上の有価証券勘定及び外部出資勘定の株式又は出資として計上されているものであり、当 JA においては、これらを①子会社及び関連会社株式、②その他有価証券、③系統及び系統外出資に区分して管理しています。

- ① 子会社及び関連会社については、経営上も密接な連携を図ることにより、当 JA の事業のより効率的運営を目的として、株式を保有しています。これらの会社の経営については毎期の決算書類の分析の他、毎月定期的な連絡会議を行う等適切な業況把握に努めています。
- ② その他の有価証券については、中長期的な運用目的で保有するものであり、適切な市場リスクの把握及びコントロールに努めています。具体的には、市場動向や経済見通しなどの投資環境分析及びポートフォリオの状況や ALM などを考慮し、理事会で運用方針を定めるとともに経営層で構成する ALM 委員会を定期的に開催して、日常的な情報交換及び意思決定を行っています。運用部門は理事会で決定した運用方針及びALM 委員会で決定された取引方針などに基づき、有価証券の売買やリスクヘッジを行っています。運用部門が行った取引については企画管理部門が適切な執行を行っているかどうかチェックし定期的にリスク量の測定を行い経営層に報告しています。
- ③ 系統出資については、会員としての総会等への参画を通じた経営概況の監督に加え、日常的な協議を通じ た連合会等の財務健全化を求めており、系統外出資についても同様の対応を行っています。

なお、これらの出資その他これに類するエクスポージャーの評価等については、①子会社及び関連会社については、取得原価を記載し、毀損の状況に応じて子会社等損失引当金を、②その他有価証券については、時価評価を行った上で、取得原価との評価差額については、「その他有価証券評価差額金」として純資産の部に計上しています。③系統及び系統外出資については、取得原価を記載し、毀損の状況に応じて外部出資等損失引当金を設定しています。また、評価等重要な会計方針の変更等があれば、注記表にその旨記載することとしています。

② 出資その他これに類するエクスポージャーの貸借対照表計上額及び時価

(単位:千円)

	30 年	度	29 年度			
	貸借対照表計上額	時価評価額	貸借対照表計上額	時価評価額		
上場	_	_	_	_		
非上場	1,620,562	1,620,562	1,620,562	1,620,562		
合 計	1,620,562	1,620,562	1,620,562	1,620,562		

(注) 「時価評価額」は、時価のあるものは時価、時価のないものは貸借対照表額の合計額です。

③ 出資その他これに類するエクスポージャーの売却及び償却に伴う損益

(単位:千円)

	30 年度		29 年度			
売却益	売却損	償却額	売却益	売却損	償却額	
35,562	_	_	50,812	_	-	

④ 貸借対照表で認識され、損益計算書で認識されない評価損益の額(保有目的区分をその他有価証券としている株式・出資の評価損益等)

(単位:千円)

30 年	度	29 年度		
評価益	評価損	評価益	評価損	
_	_	_	_	

⑤ 貸借対照表及び損益計算書で認識されない評価損益の額(子会社・関連会社株式の評価損益等)

(単位:千円)

30 年度		29 年度		
評価益	評価損	評価益	評価損	
_	_	_	_	

8. 金利リスクに関する事項

① 金利リスクの算定方法の概要

金利リスクとは、金利変動に伴い損失を被るリスクで、資産と負債の金利又は期間のミスマッチが存在する中で金利が変動することにより、利益が減少ないし損失を被るリスクをいいます。

当 JA では、金利リスク量を計算する際の基本的な事項を「金利リスク量計算要領」に、またリスク情報の管理・報告にかかる事項を「余裕金運用等にかかるリスク管理手続」に定め、適切なリスクコントロールに努めています。具体的な金利リスクの算定方法、管理方法は以下のとおりです。

- ・当 JA では、保有期間 1 年(240 営業日)、観測期間 5 年(5 年前応当日を含む)で計測される金利変動の 1 パーセンタイル値と 99 パーセンタイル値の金利ショックにより発生する経済価値の変化(低下額)を金利リスク量として毎月算出しております。
- ・要求払貯金の金利リスク量は、明確な金利改定間隔がなく、貯金者の要求によって随時払い出される要求払貯金のうち、引き出されることなく長期間金融機関に滞留する貯金をコア貯金と定義し、①過去5年の最低残高、②過去5年の最大年間流出量を現残高から差し引いた残高、③現残高の50%相当額のうち、最小の額を上限とし、0~5年の期間に均等に振り分けて(平均残存2.5年)リスク量を算定しています。
- ・金利リスクは、運用勘定の金利リスク量と調達勘定の金利リスク量を相殺して算定します。

金利リスク=運用勘定の金利リスク量+調達勘定の金利リスク量 (A)

算出した金利リスク量は毎月経営層に報告するとともに、四半期ごとに ALM 委員会および理事会に報告して承認を得ています。また、これらの情報を踏まえ、四半期ごとに運用方針を策定しています。

② 金利ショックに対する損益・経済価値の増減額

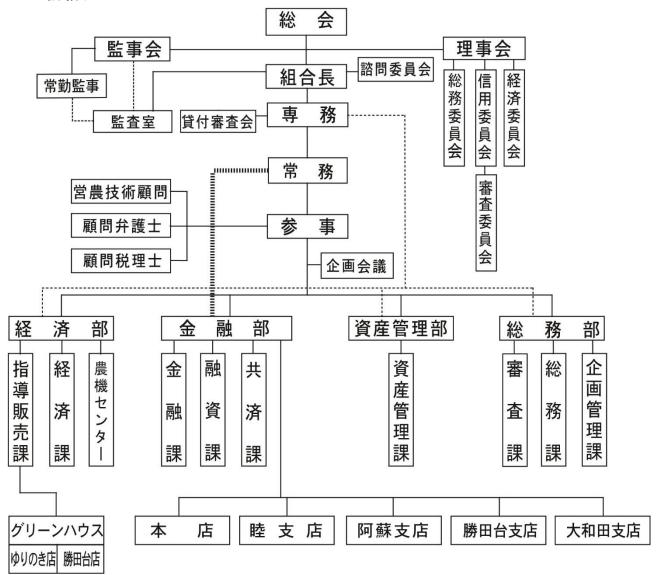
(単位:百万円)

	30 年度	29 年度	
金利ショックに対する損益	Δ227	۸244	
・経済価値の増減額	Δ221	Δ244	

(注) 当 JA では市場金利が①の方法によって算出した金利リスク量のうち、経済価値変動額が大きい方(99 パーセンタイル値)を記載しております。

11. JAの概要

I. 機構図



Ⅱ. 役員構成(役員一覧)

(平成 30 年 12 月末現在)

		\ 1 774	
役 員	氏 名	役 員	氏 名
代表理事組合長	藤 代 清 文	理事	福田守
専務理事	山﨑 芳明	理事	大木 茂夫
常務理事	中嶋 功	理事	村山 和一
理事	伊原 一男	理事	宮﨑 憲夫
理事	岩 井	理事	吉橋 俊一
理事	立石 猛	理事	小林 隆
理事	今井 茂	理事	笠川 満千尋
理事	石井 孝治	理事	山田 養平
理事	渡邉 一郎	代表・常勤監事	岩井 健三
理事	澤田 裕	監事	山﨑 浩一
理事	小川 正雄	監事	中村 宣男
理事	宇佐美 光亮	監事	加 茂 俊 夫
理事	村田 一夫	員外監事	植木 敏一

Ⅲ. 組合員数

(単位:人、団体)

	区	分	29年度	30年度	増 減
正組合員			1,581	1,620	39
	個	人	1,572	1,611	39
	法	人	9	9	0
准組合員			2,528	2,503	Δ25
	個	人	2,522	2,498	Δ24
	法	人	6	5	Δ1
	合	計	4,109	4,123	14

Ⅳ. 組合員組織の状況

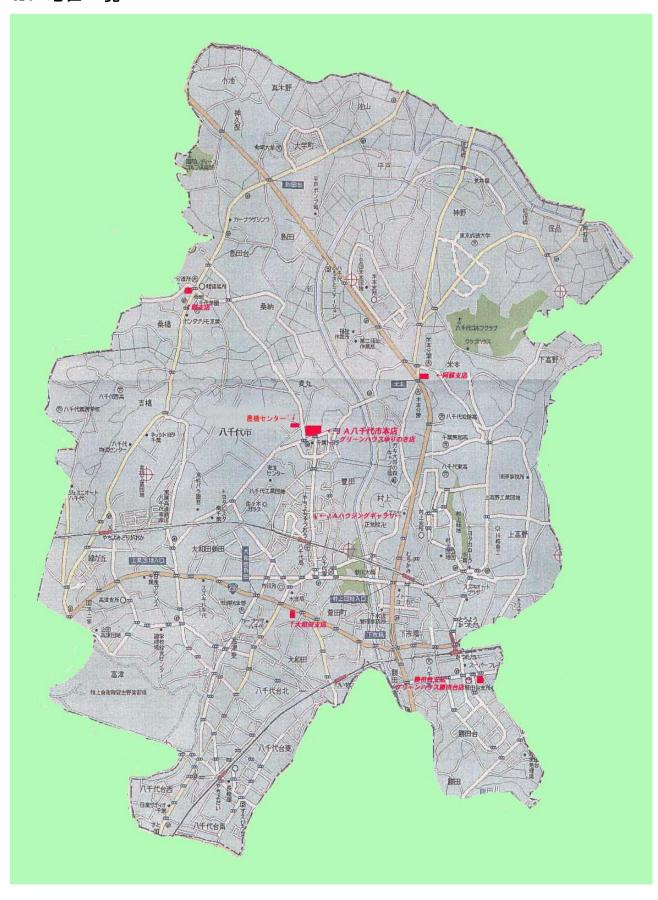
(平成 30 年 12 月末現在)_

組織名	代 表 者 名	構成員数
青年部	土 井 清 道	29名
女性部	江野澤 眞利子	230名
フレッシュミズ・アンシャンテ倶楽部	宮﨑 綾	11名
年金友の会	長岡 功	435名
共済億友会	髙橋 正孝	276名
資産管理部会	竹内 誠	112名
人参部会	髙橋 勇	27名
ネギ部会	高橋 信幸	19名
直売部会	髙橋 克弘	155名

Ⅴ. 特定信用事業代理業者の状況

該当はありません

VI. 地区一覧



Ⅷ.沿革・あゆみ

昭和23年 大和田町・睦・阿蘇・大和田西部の4農協が市内に設立 昭和40年 大和田町・睦・阿蘇・八千代町の4農協が合併して八千代町中央農協として発足 昭和41年 農機具サービスセンター開設、睦支店新築 昭和44年 阿蘇支店新築 昭和47年 宅地建物取引業の事業認可、水道サービス事業開始 昭和51年 勝田台支店開店 昭和56年 貯金残高100億円突破 昭和58年 本店(農業会館)新築、営業開始。第2次オンライン開始 昭和60年 CD·ATM全支店稼働・長期共済保有高500億円突破・地銀とCD提携 平成 元 年 貯金残高200億円突破 平成 2 年 大和田支店新築 平成 4 年 農協の愛称JAに変更 「JA八千代市」としてスタート 平成 5 年 貯金残高300億円突破、長期共済保有高1,000億円突破 信用事業第3次オンラインスタート・農機具水道サービスセンター移転新築 平成 6 年 平成 7 年 定期借地権による事業開始・懸賞金付定期積金「2000年定期積金」発売 平成8年 合併30周年記念誌発行・特定優良賃貸住宅建築取扱い開始 平成10年 (株)八千代市農協サービス設立 平成11年 睦支店新築オープン・睦米低温倉庫新築稼働・プッシュプルフォークリフトによる米集荷開始 資産管理事業部門店舗「JAハウジングギャラリー」出店 平成12年 平成13年 貯金残高356億円·融資170億円·長期共済保有高1.396億円 各支店の経済部門を経済センターに集中化。農産物直売所「グリーンハウス」営業開始 平成15年 平成16年 (株) 農協サービス閉鎖 平成17年 3カ年増資運動の実施 平成18年 宅地分譲事業開始 電算システムに新たに「コンパスJA会計システム」導入 平成19年 合併45周年記念、貯金残高500億円必達大会を開催 平成22年 平成23年 トレーサビリティに対応した「農業ナビゲーションシステム」を導入 平成25年 農産物直売所「グリーンハウス」開店10周年。「やっちキャロットドレッシング」新発売 平成26年 やちよの梨100周年 合併50周年記念大会、JA祭り開催。合併50周年記念誌発行 平成27年 本店リニューアルオープン。農婚(農家婚活支援イベント)開催 平成28年 平成29年 直売所でJAカード使用時に5%割引となるサービスを開始 平成30年 農産物直売所「グリーンハウス」開店15周年

Ⅷ.店舗等のご案内

店舗名	営業日・休日等			住所	電話番号	ATM
冶 訊 石	平日	土曜日	日曜・祝日		(局番 047)	AIM
本店	8:30~17:00	8:30~12:00	_	大和田新田 640-1	450-3711	1 台
睦支店	8:30~17:00	_	_	島田台 738-13	450-2004	1 台
阿蘇支店	8:30~17:00	_	_	米本 1955-2	488-2247	1 台
勝田台支店	8:30~17:00	_	_	勝田台 2-7-7	482-9120	1 台
大和田支店	8:30~17:00	_	_	大和田 777	482-7158	1 台
ハウジング ギャラリー	9:30~18:00 水曜定休	9:30~18:00	9:30~18:00 祝日休業	ゆりのき台 4-9-3	481-3700	
経済センター	8:30~17:00	8:30~17:00	_	大和田新田 640-1	459-8126	
農機センター	8:30~17:00	8:30~12:00 第2土曜定休	_	大和田新田 647-1	459-2311	
グリーンハウス ゆ り の き 店		9:30~18:00		大和田新田 640-1	489-4147	
グリーンハウス 勝田台店	休日:毎月第一水曜日		勝田台 2-7-8	485-1365		

- ※1 本店・各支店の信用事業窓口営業時間は、平日8:30~15:30です。
- ※2 各店舗における年末年始等の長期休暇及び臨時休暇等については、 当 JA での店頭掲示やホームページ等でご案内しております。

DISCLOSURE 2019



発行 八千代市農業協同組合

住所 〒276-0046 千葉県八千代市大和田新田 640-1

電話 047-450-3711(代)

http://www.ja-yachiyo.or.jp